

ยกเลิกเช็คจ่าย (Cheque Payment Void)

หมายถึง การบันทึกการยกเลิกเช็คจ่ายที่จ่ายให้กับเจ้าหนี้ กรณีที่การบันทึกการบันเช็กผิดพลาด

หน้าต่างการบันทึกเอกสารยกเลิกเช็คจ่าย

หน้าต่างการบันทึกจะแบ่งข้อมูลออกเป็น 3 ส่วน คือ

- Tab Basic Data คือ การบันทึกรายละเอียดข้อมูลของเอกสารยกเลิกเช็คจ่าย
- Tab Note & Attachment คือ การบันทึกรายละเอียด คำอธิบายรายการ เหตุผล และเงื่อนไขต่างๆ
- Tab Define Field คือ การบันทึกข้อมูลที่ใช้ได้สร้างฟอร์มกรอกข้อมูลเพิ่มเติมขึ้นมาด้วยตนเอง (Tab Define Field จะแสดงก็ต่อเมื่อมีการตั้งค่า Define Field เท่านั้น)

ลักษณะการบันทึกเอกสารยกเลิกเช็คจ่าย

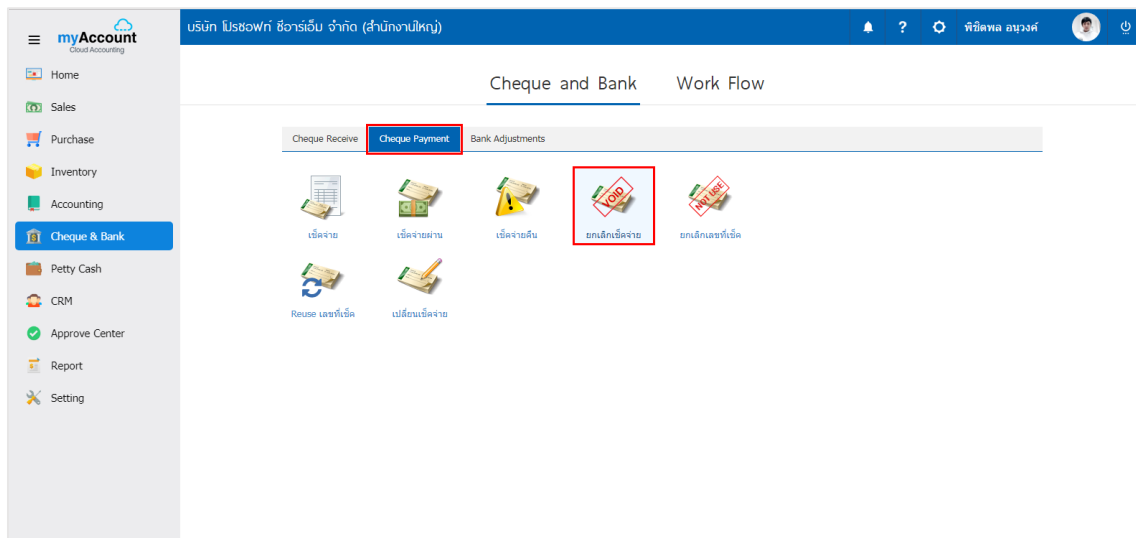
การบันทึกการยกเลิกเช็คจ่าย สามารถบันทึกได้ 2 รูปแบบ ได้แก่

- บันทึกเอกสารยกเลิกเช็คจ่ายที่ระบบเช็กโดยตรง
- บันทึกเอกสารเช็คจ่ายด้วยการอ้างอิงจากระบบเช็คจ่าย โปรแกรมดึงข้อมูลสำคัญ ได้แก่ เลขที่เอกสาร วันที่เอกสาร ธนาคาร สาขา เลขที่เช็ก วันที่บันเช็ก และจำนวนเงินมาแสดงในเอกสารยกเลิกเช็คจ่ายอัตโนมัติ ผู้ใช้สามารถปรับปรุงข้อมูลให้สมบูรณ์ได้

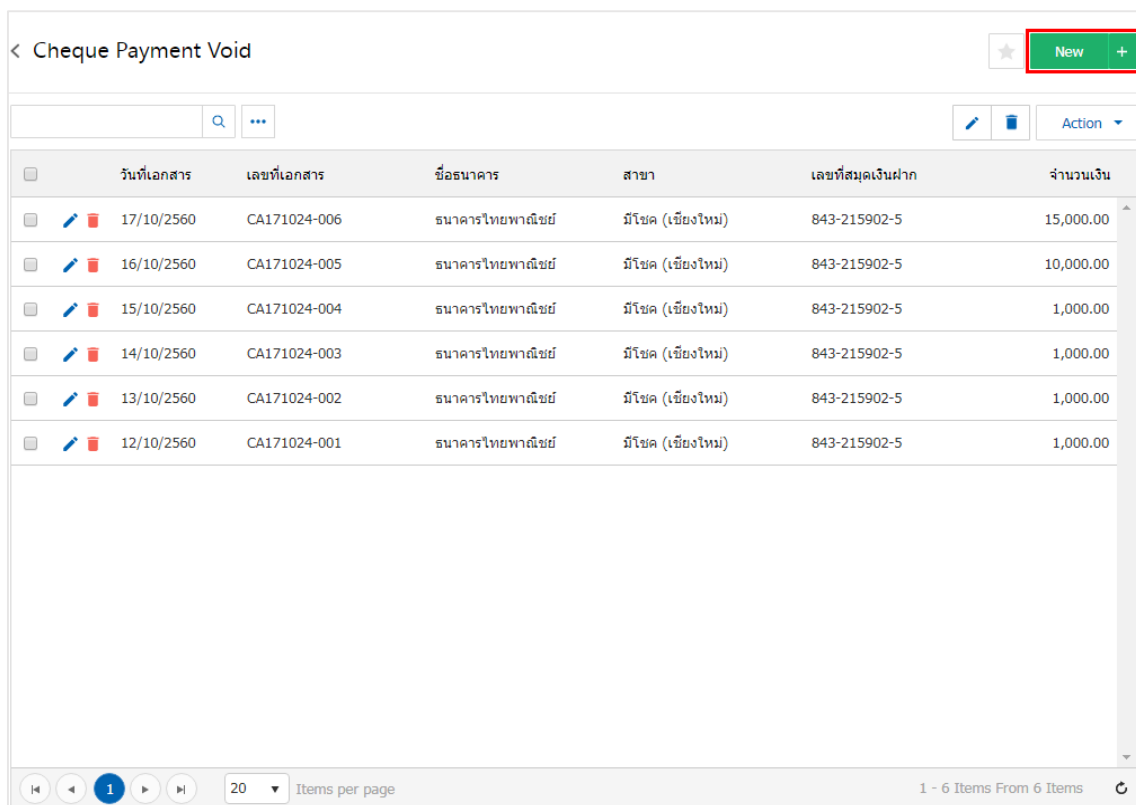


ขั้นตอนการบันทึกเอกสารยกเลิกเช็คจ่าย

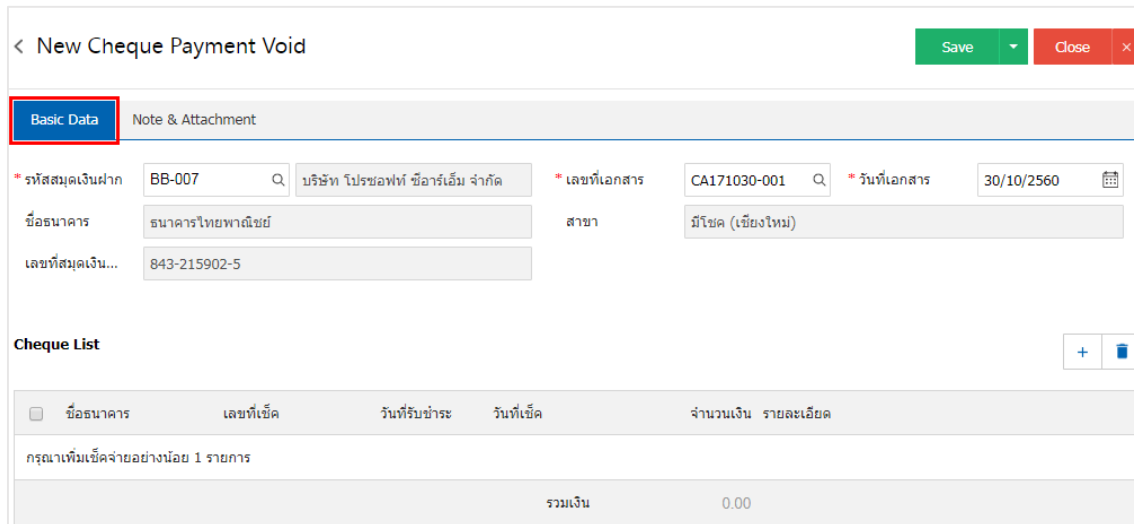
1. ผู้ใช้สามารถบันทึกเอกสารยกเลิกเช็คจ่าย โดยกดเมนู “Cheque & Bank” > “Cheque Payment” > “ยกเลิกเช็คจ่าย” ดังรูป



2. จากนั้นระบบจะแสดงหน้าจอรายการยกเลิกเช็คจ่าย ผู้ใช้สามารถสร้างเอกสารยกเลิกเช็คจ่ายใหม่ได้ โดยกดปุ่ม “New” ทางด้านขวาบนของหน้าจอโปรแกรม ดังรูป



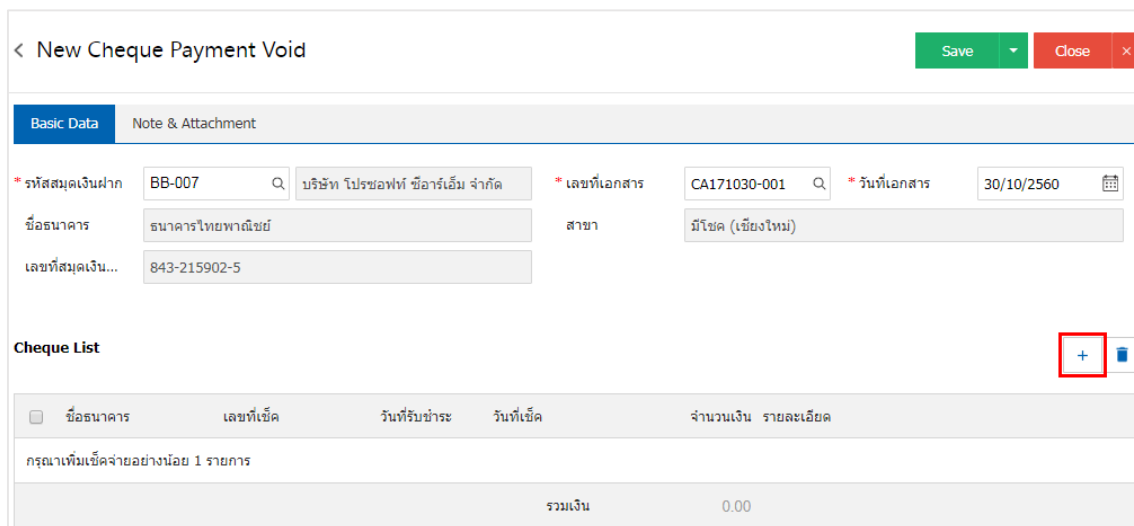
3. ใน Tab “Basic Data” คือ การบันทึกรายละเอียดข้อมูลของเอกสารยกเลิกเช็คจ่าย ได้แก่ รหัสสมุดเงินฝาก เลขที่เอกสาร วันที่เอกสาร ธนาคาร สาขา เลขที่เช็ค/บัตรเครดิต วันที่บนเช็ค จำนวนเงิน ผู้ใช้ควรทำการกรอกข้อมูลในฟอร์มที่มีเครื่องหมาย “*” ให้ครบถ้วน ดังรูป



*รหัสสมุดเงินฝาก	BB-007	บริษัท โปรซอฟท์ ซิอาร์เอ็ม จำกัด	*เลขที่เอกสาร	CA171030-001	*วันที่เอกสาร	30/10/2560
ชื่อธนาคาร	ธนาคารไทยพาณิชย์		สาขา	มีโชค (เชียงใหม่)		
เลขที่สมุดเงิน...	843-215902-5					

ชื่อธนาคาร	เลขที่เช็ค	วันที่รับชำระ	วันที่เช็ค	จำนวนเงิน	รายละเอียด
กรุณาเพิ่มเช็คจ่ายอย่างน้อย 1 รายการ					
รวมเงิน				0.00	

4. ผู้ใช้สามารถเลือกรายการยกเลิกเช็คจ่าย ตามเช็คที่ผู้ใช้ออกให้เจ้าหนี้ โดยกดปุ่ม “+” ดังรูป



*รหัสสมุดเงินฝาก	BB-007	บริษัท โปรซอฟท์ ซิอาร์เอ็ม จำกัด	*เลขที่เอกสาร	CA171030-001	*วันที่เอกสาร	30/10/2560
ชื่อธนาคาร	ธนาคารไทยพาณิชย์		สาขา	มีโชค (เชียงใหม่)		
เลขที่สมุดเงิน...	843-215902-5					

ชื่อธนาคาร	เลขที่เช็ค	วันที่รับชำระ	วันที่เช็ค	จำนวนเงิน	รายละเอียด
กรุณาเพิ่มเช็คจ่ายอย่างน้อย 1 รายการ					
รวมเงิน				0.00	



5. ระบบจะแสดงรายการเอกสารเช็คจ่ายทั้งหมด ให้ผู้ใช้เลือกการเอกสารเช็คจ่ายที่ต้องการยกเลิก ดังรูป

<input checked="" type="checkbox"/>	วันที่เช็ค	เลขที่เช็ค	เลขที่เอกสาร	ชื่อธนาคาร	จำนวนเงิน	สถานะ
<input checked="" type="checkbox"/>	08/10/2560	18	CPM171024-009	ธนาคารไทยพา...	15,000.00	On Hand

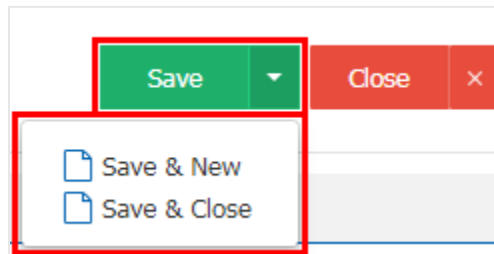
6. ใน Tab “Note & Attachment” คือ การระบุหมายเหตุท้ายบิล ผู้ใช้สามารถระบุหมายเหตุต่างๆ ที่ต้องการ โดยกดปุ่ม “+” > “ระบุรายละเอียดที่ต้องการ” > “✓ ตั้งเป็นหมายเหตุที่แสดงในท้ายฟอร์ม” ใช้ในกรณีที่หมายเหตุท้ายบิลมีมากกว่า 1 ขึ้นไป เพื่อนำมาแสดงในท้ายฟอร์ม > “✓” เพื่อเป็นการบันทึกข้อมูล ดังรูป

No	บันทึกเพิ่มเติม	
1	ยกเลิกเช็คจ่าย	<input checked="" type="checkbox"/> ตั้งเป็นหมายเหตุที่แสดงในท้ายฟอร์ม

- * หมายเหตุ : สัญลักษณ์ “↑” และ “↓” คือ การเลื่อนข้อความขึ้น หรือลงตามที่ใช้ต้องการ
- * หมายเหตุ : ในกรณีที่ผู้ใช้มีเอกสารอื่นๆ เพื่อนำมาอ้างอิงในเอกสารยกเลิกเช็คจ่าย ผู้ใช้สามารถ “แนบไฟล์” เอกสารอื่นๆ ได้

7. หลังจากผู้ใช้ตรวจสอบข้อมูลครบถ้วนแล้ว ให้กดปุ่ม “Save” ทางด้านขวาบนของหน้าจอโปรแกรม เพื่อเป็นการบันทึกข้อมูลเอกสารยกเลิกเช็คจ่าย โดยการบันทึกข้อมูลสามารถแบ่งการบันทึกออกเป็น 3 รูปแบบ ได้แก่

- Save คือการบันทึกเอกสารยกเลิกเช็คจ่ายปกติ พร้อมแสดงข้อมูลที่มีการบันทึกเรียบร้อยแล้ว
- Save & New คือการบันทึกพร้อมเปิดหน้าบันทึกข้อมูลเอกสารยกเลิกเช็คจ่ายใหม่ เมื่อผู้ใช้บันทึกข้อมูลเอกสารยกเลิกเช็คจ่ายเรียบร้อยแล้ว ระบบจะแสดงหน้าจอการบันทึกข้อมูลเอกสารยกเลิกเช็คจ่ายใหม่ทันที
- Save & Close คือการบันทึกพร้อมย้อนกลับไปที่หน้ารายการยกเลิกเช็คจ่าย เมื่อผู้ใช้บันทึกข้อมูลเอกสารยกเลิกเช็คจ่ายเรียบร้อยแล้ว ระบบจะย้อนกลับแสดงหน้าจอรายการยกเลิกเช็คจ่ายทั้งหมดทันที



8. การแสดงข้อมูลการสร้างเอกสารยกเลิกเช็คจ่าย และแก้ไขยกเลิกเช็คจ่าย ผู้ใช้สามารถกดปุ่ม “Info” หลังจากบันทึกเสร็จ ทางด้านซ้ายบนของหน้าจอโปรแกรม ดังรูป

< CA171030-001

Info

Created By พิชิตพล อนุวงศ์
Created Date 30/10/2560 , 09:24
Modified By พิชิตพล อนุวงศ์
Modified Date 30/10/2560 , 09:24

* เลขที่เอกสาร CA171030-001 * วันที่เอกสาร 30/10/2560

สาขา มีโชค (เชียงใหม่)

เลขที่สมุดเงิน... 843-215902-5

Cheque List

ชื่อธนาคาร	เลขที่เช็ค	วันที่รับชำระ	วันที่เช็ค	จำนวนเงิน รายละเอียด
ธนาคารไทยพาณิชย์	18	08/10/2560	08/10/2560	15,000.00
รวมเงิน				15,000.00