

ซื้อเชื่อ (Credit Purchase)

หมายถึง การบันทึกรายการซื้อสินค้า วัตถุดิบ หรืออะไหล่ ในรูปของการซื้อเชื่อ มีผลกระทบทำให้ยอดซื้อเพิ่มขึ้นและเพิ่มจำนวนสต็อกของสินค้าในระบบ

หน้าต่างการบันทึกเอกสารซื้อเชื่อ

หน้าต่างบันทึกจะแบ่งข้อมูลออกเป็น 7 ส่วน คือ

- Basic Data คือ การบันทึกรายละเอียดข้อมูลเอกสารซื้อเชื่อ
- Detail คือ การบันทึกรายละเอียดที่อยู่ออกบิล เลขที่ผู้เสียภาษี วิธีส่งของ ผู้รับผิดชอบ รหัสเจ้าหน้าที่
- Deposit คือ การบันทึกรายละเอียดเอกสารเงินมัดจำ เพื่อดึงมาตัดยอดซื้อที่กิจการต้องชำระเงิน
- VAT คือ การบันทึกรายละเอียด ภาษีมูลค่าเพิ่ม
- Post GL คือ การบันทึกการบัญชี ไปยังบัญชีแยกประเภท
- Note & Attachment คือ การบันทึกรายละเอียด คำอธิบายรายการ หมายเหตุ และเงื่อนไขต่างๆ
- Define Field คือ การบันทึกข้อมูลที่ใช้สร้างฟอร์มกรอกข้อมูลเพิ่มเติมขึ้นมาจากตัวตนเอง (แถบ Define Field จะแสดงก็ต่อเมื่อมีการตั้งค่า Define Field เท่านั้น)

ลักษณะการบันทึกข้อมูลเอกสารซื้อเชื่อ

การบันทึกการซื้อเชื่อ สามารถบันทึกได้ 2 วิธี คือ

- บันทึกเอกสารซื้อเชื่อโดยไม่ได้อ้างอิงใบสั่งซื้อ
- บันทึกเอกสารซื้อเชื่อด้วยการอ้างอิงใบสั่งซื้อ โปรแกรมดึงข้อมูลสำคัญ เช่น ชื่อเจ้าหน้าที่ รายการสินค้า ที่อยู่มาแสดงในเอกสารซื้อเชื่ออัตโนมัติ ผู้ใช้สามารถปรับปรุงข้อมูลให้สมบูรณ์ได้

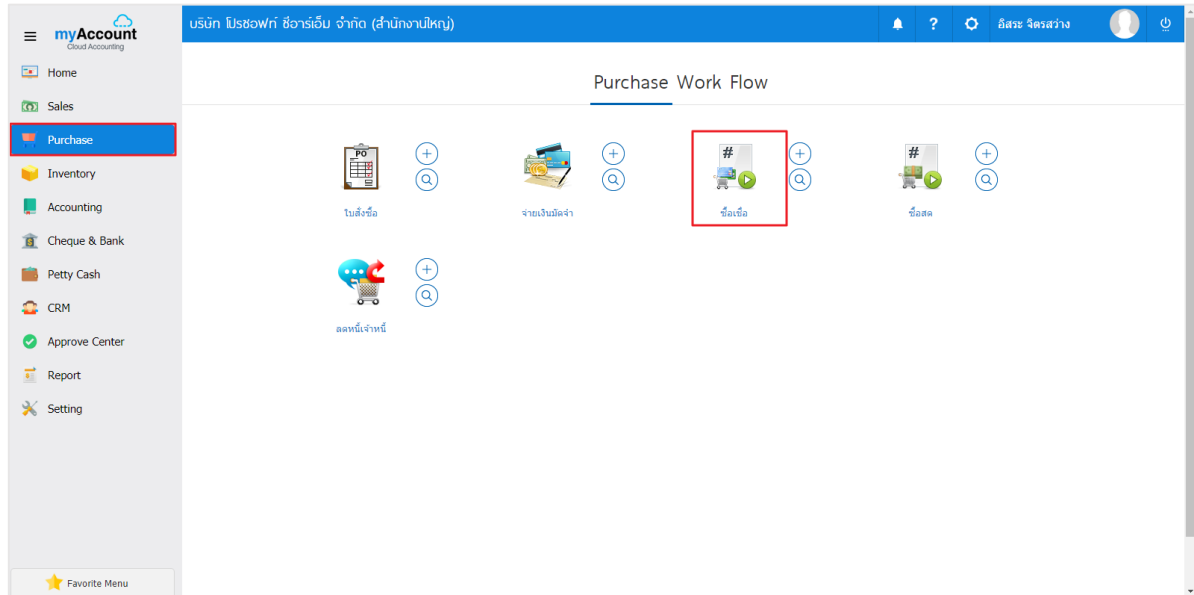
สถานะเอกสารซื้อเชื่อ

สถานะเอกสารซื้อเชื่อ มีทั้งหมด 5 สถานะ คือ

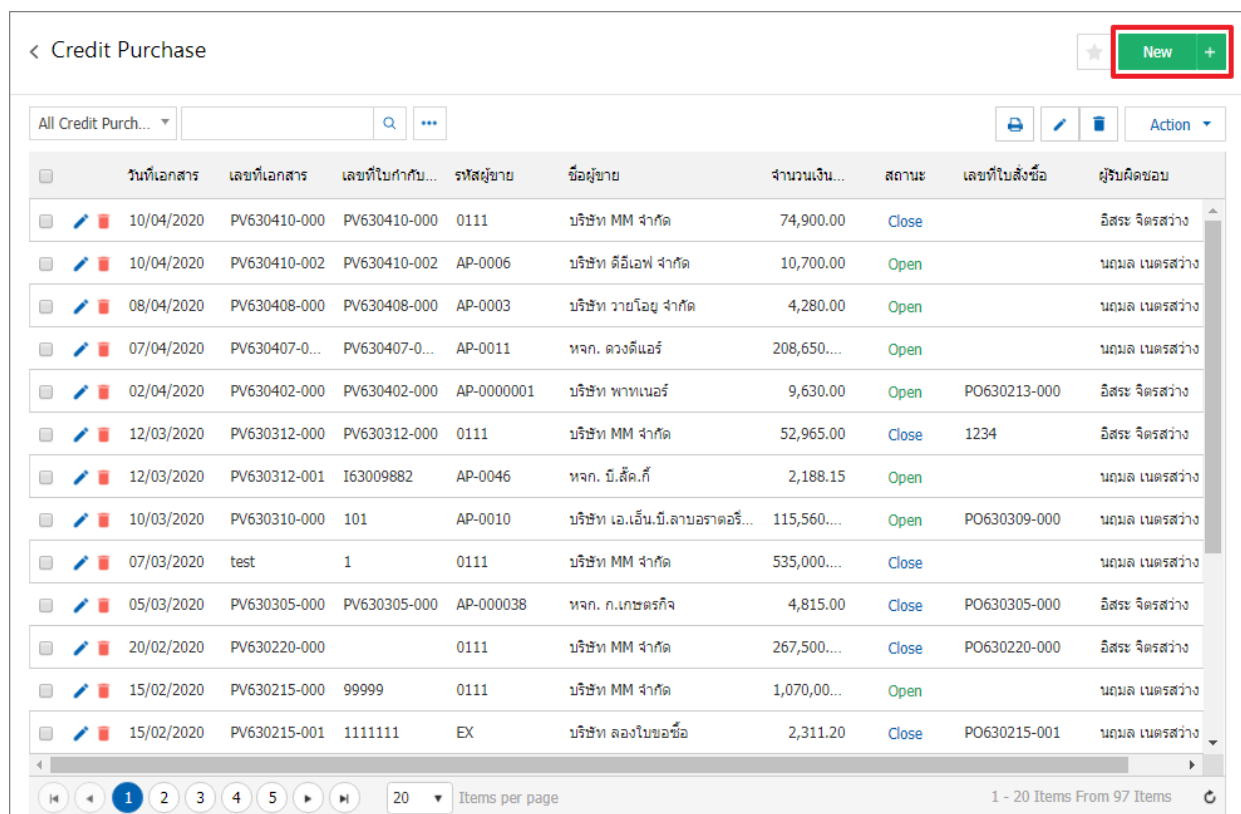
- Draft คือ เอกสารที่มีการบันทึกร่างไว้
- Open คือ เอกสารที่สร้างขึ้นใหม่ หรือเอกสารที่เปิดจากใบสั่งซื้อ ที่รอการนำไปใช้เปิดใบรับวางบิล/เอกสารเตรียมจ่ายชำระ/เอกสารจ่ายชำระหนี้/เอกสารลดหนี้เจ้าหน้าที่
- Partial คือ เอกสารที่มีการนำไปใช้บางส่วนเรียบร้อยแล้ว
- Close คือ เอกสารที่นำไปเปิดใบรับวางบิล/เอกสารเตรียมจ่ายชำระ/เอกสารจ่ายชำระหนี้/เอกสารลดหนี้เจ้าหน้าที่เรียบร้อยแล้ว
- Cancel คือ เอกสารที่ถูกยกเลิก ไม่สามารถนำไปใช้งานได้อีก

ขั้นตอนการบันทึกเอกสารซื้อเชื่อ

1. ผู้ใช้สามารถบันทึกเอกสารซื้อเชื่อ โดยกดเมนู “Purchase” > “ซื้อเชื่อ” ดังรูป



2. ระบบจะแสดงหน้าจอรายการซื้อเชื่อ ผู้ใช้สามารถสร้างเอกสารซื้อเชื่อใหม่ได้ โดยกดปุ่ม “New” ทางด้านบนของหน้าจอโปรแกรม ดังรูป



3. ในแถบ “Basic Data” คือ การบันทึกรายละเอียดข้อมูลเอกสารซื้อเชื่อ เช่น รหัสเจ้าหนี้ เลขที่เอกสาร วันที่เอกสาร เป็นต้น ผู้ใช้ควรทำการกรอกข้อมูลในฟอร์มที่มีเครื่องหมาย “*” ให้ครบถ้วน ดังรูป

< New Credit Purchase
Preview
Save
Close

Basic Data
Detail
Deposit
VAT
Note & Attachment

* รหัสผู้ขาย
VD170317-001
บริษัท นานมี จำกัด

* เลขที่เอกสาร
PV290317-001

* วันที่เอกสาร
29/03/2560

ใบสั่งซื้ออ้างอิง

* เลขที่ใบกำกับ
PV290317-001

* วันที่ใบกำกับ
29/03/2560

เครดิต (วัน)
10
ครบกำหนด
03/04/2560

เลขที่ใบส่งของ
PV290317-001
วันที่กำหนดส่ง
05/04/2560

รายการสินค้า
เลือกสินค้า
แทรกสินค้า

รหัสสินค้า	ชื่อสินค้า	หน่วยนับ	คลัง	ที่เก็บ	จำนวน	ราคา/หน่วย	ส่วนลด	จำนวนเงิน
กรุณากดปุ่ม “เลือกสินค้า” เพื่อเลือกสินค้าอย่างน้อย 1 รายการ								
รวมเงิน								0.00
ส่วนลดการค้า						0.00/0.00%		0.00
ตัดเงินมัดจำ								0.00
เงินก่อนหักภาษี								0.00
ฐานภาษี								0.00
ภาษี						PO-EX7	7.00	0.00
จำนวนเงินทั้งสิ้น								0.00

4. ในแถบรายการสินค้า ผู้ใช้สามารถเพิ่มสินค้าได้หลายรายการ โดยกดปุ่ม “+ เลือกสินค้า” ดังรูป

< New Credit Purchase
Preview
Save
Close

Basic Data
Detail
Deposit
VAT
Note & Attachment

* รหัสผู้ขาย
VD170317-001
บริษัท นานมี จำกัด

* เลขที่เอกสาร
PV290317-001

* วันที่เอกสาร
29/03/2560

ใบสั่งซื้ออ้างอิง

* เลขที่ใบกำกับ
PV290317-001

* วันที่ใบกำกับ
29/03/2560

เครดิต (วัน)
10
ครบกำหนด
03/04/2560

เลขที่ใบส่งของ
PV290317-001
วันที่กำหนดส่ง
05/04/2560

รายการสินค้า
+ เลือกสินค้า
แทรกสินค้า

รหัสสินค้า	ชื่อสินค้า	หน่วยนับ	คลัง	ที่เก็บ	จำนวน	ราคา/หน่วย	ส่วนลด	จำนวนเงิน
กรุณากดปุ่ม “เลือกสินค้า” เพื่อเลือกสินค้าอย่างน้อย 1 รายการ								
รวมเงิน								0.00
ส่วนลดการค้า						0.00/0.00%		0.00
ตัดเงินมัดจำ								0.00
เงินก่อนหักภาษี								0.00
ฐานภาษี								0.00
ภาษี						PO-EX7	7.00	0.00
จำนวนเงินทั้งสิ้น								0.00

5. ระบบจะแสดงรายการข้อมูลสินค้าทั้งหมด เช่น รหัสสินค้า ชื่อสินค้า ราคา/หน่วย เป็นต้น ดังรูป

Select Goods And Service

<input type="checkbox"/>	รหัสสินค้า	ชื่อสินค้า	หน่วยนับหลัก	ราคา/หน่วย	หน่วยนับขาย	ประเภท	ชื่อสำหรับ
<input type="checkbox"/>	IC010317-001	ป้ายชื่อพลาสติก แ...	อัน	47.00	อัน	สินค้าทั่วไป	ป้ายชื่อ
<input type="checkbox"/>	IC010317-002	ป้ายชื่อพลาสติก แ...	อัน	70.00	อัน	สินค้าทั่วไป	ป้ายชื่อ
<input type="checkbox"/>	IC010317-003	ป้ายชื่อพลาสติก แ...	อัน	47.00	อัน	สินค้าทั่วไป	ป้ายชื่อ
<input type="checkbox"/>	IC010317-004	ป้ายชื่อพลาสติก แ...	อัน	47.00	อัน	สินค้าทั่วไป	ป้ายชื่อ
<input checked="" type="checkbox"/>	IC010317-005	ป้ายชื่อพลาสติก แ...	อัน	47.00	อัน	สินค้าทั่วไป	ป้ายชื่อ
<input checked="" type="checkbox"/>	IC010317-006	กรรไกร คราข้าง โ...	อัน	50.00	อัน	สินค้าทั่วไป	กรรไกร
<input checked="" type="checkbox"/>	IC010317-007	มีดตัดเตอร์ มาเพ็ด...	อัน	10.00	อัน	สินค้าทั่วไป	มีดตัดเต
<input type="checkbox"/>	IC010317-008	พวงกุญแจพลาสติก...	อัน	101.00	อัน	สินค้าทั่วไป	พวงกุญ

1

2

20

Items per page

1 - 20 Items From 26 Items

Select

Cancel

* หมายเหตุ : ในกรณีที่สินค้ามีจำนวนมาก ผู้ใช้สามารถพิมพ์รหัสสินค้า ชื่อสินค้า ชื่อหน่วยและข้อมูลอื่นๆ ในช่องรายการค้นหาได้

6. ผู้ใช้สามารถกำหนดคลังสินค้า ที่เก็บสินค้า จำนวนสินค้า และส่วนลดสำหรับสินค้าที่ต้องการซื้อได้ ดังรูป

รายการสินค้า

+ เลือกสินค้า

≡ แทรกสินค้า

<input type="checkbox"/>	รหัสสินค้า	ชื่อสินค้า	หน่วยนับ	คลัง	ที่เก็บ	จำนวน	ราคา/หน่วย	ส่วนลด	จำนวนเงิน
<input type="checkbox"/>	IC010317-005 Q	ป้ายชื่อพลาสติก แชนโก 201	UNT-03 Q	IVT-001 Q	LCT-001 Q	10.00	47.00		470.00
<input type="checkbox"/>	IC010317-006 Q	กรรไกร คราข้าง โอเอพี 03	UNT-03 Q	IVT-001 Q	LCT-001 Q	10.00	50.00	10%	450.00
<input type="checkbox"/>	IC010317-007 Q	มีดตัดเตอร์ มาเพ็ด 092211	UNT-03 Q	IVT-001 Q	LCT-001 Q	10.00	10.00		100.00

* หมายเหตุ : ในกรณีส่วนลดสินค้า ผู้ใช้สามารถกำหนดส่วนลดได้ 2 รูป คือ “แบบจำนวนเงิน” และ “แบบเปอร์เซ็นต์”

7. ผู้ใช้สามารถแทรกสินค้าระหว่างสินค้าขึ้นอื่นได้ โดยเลือกรายการสินค้า 1 รายการ จากนั้นกดปุ่ม “แทรกสินค้า” > “เลือกสินค้าที่ต้องการแทรกเพิ่ม” ระบบจะแสดงสินค้าที่เพิ่มตรงตำแหน่งด้านบนของรายการที่เลือก ดังรูป

รายการสินค้า									
<input type="checkbox"/>	รหัสสินค้า	ชื่อสินค้า	หน่วยนับ	คลัง	ที่เก็บ	จำนวน	ราคา/หน่วย	ส่วนลด	จำนวนเงิน
<input type="checkbox"/>	IC010317-005	ป้ายชื่อพลาสติก แชนโก 201	UNT-03	Q	IVT-001	LCT-001	10.00	47.00	470.00
<input checked="" type="checkbox"/>	IC010317-006	กรรไกร ตราช้าง โอเอพี 03	UNT-03	Q	IVT-001	LCT-001	10.00	50.00	500.00
<input type="checkbox"/>	IC010317-007	มีดคัดเตอร์ มาเฟ็ด 092211	UNT-03	Q	IVT-001	LCT-001	10.00	10.00	100.00

รายการสินค้า									
<input type="checkbox"/>	รหัสสินค้า	ชื่อสินค้า	หน่วยนับ	คลัง	ที่เก็บ	จำนวน	ราคา/หน่วย	ส่วนลด	จำนวนเงิน
<input type="checkbox"/>	IC010317-014	ลวดเย็บกระดาษ เอลเฟิน เม	UNT-11	Q	IVT-001	LCT-001	100.00	5.00	500.00
<input checked="" type="checkbox"/>	IC020317-005	ไม้มรหดเหล็ก ตราใบโพธิ์ 6	UNT-03	Q	Q	0.00	10.00		0.00
<input type="checkbox"/>	IC020317-001	ลวดยิงบอร์ด แม็กซ์ T3-10MB	UNT-11	Q	IVT-001	LCT-001	50.00	29.00	1,450.00
<input type="checkbox"/>	IC020317-002	เทปใส หลุยส์ 3/4"x36y แกน	UNT-09	Q	IVT-001	LCT-001	25.00	25.00	625.00

8. ระบบจะรวมจำนวนเงินของราคาสินค้าทั้งหมดไว้ในส่วนท้ายบิลด้านล่าง ผู้ใช้สามารถระบุส่วนลดการค้าได้ทั้งรูปแบบจำนวนเงินและเปอร์เซ็นต์

รวมเงิน	1,020.00			
ส่วนลดการค้า	10%		102.00	
ตัดเงินมัดจำ	500.00			
เงินก่อนหักภาษี	418.00			
ฐานภาษี	418.00			
ภาษี	PO-EX7	▼	7.00	29.26
จำนวนเงินทั้งสิ้น				447.26

9. ผู้ใช้สามารถเลือกภาษีที่ปรากฏในท้ายเอกสาร โดยข้อมูลภาษีจะอ้างอิงข้อมูลตามที่ใช้ได้ทำการ “ตั้งค่าข้อมูลเจ้าหนี้” หรือ “ตั้งค่าข้อมูลภาษีซื้อ” ดังรูป

รวมเงิน			1,020.00
ส่วนลดการค้า	10%		102.00
ตัดเงินมัดจำ			500.00
เงินก่อนหักภาษี	PO-EX7		418.00
ฐานภาษี	PO-EX10		
	PO-NO		
	PO-IN7		418.00
ภาษี	PO-EX7	7.00	29.26
จำนวนเงินทั้งสิ้น			447.26

10. ในแถบ “Detail” ระบบจะอ้างอิงข้อมูลที่อยู่ของผู้ขาย ที่ผู้ใช้ได้มีการตั้งค่ารายละเอียดข้อมูลที่อยู่ของผู้ขาย ตั้งแต่ต้น ผู้ใช้สามารถแก้ไขข้อมูลในส่วนนี้ได้ รวมถึงวิธีการขนส่ง ผู้รับผิดชอบ แผนกงานที่รับผิดชอบ และรหัสเจ้าหนี้ ดังรูป

< New Credit Purchase
Preview
Save
Close

Basic Data
Detail
Deposit
VAT
Note & Attachment

ข้อมูลการออกเอกสาร

ที่อยู่เอกสาร 146 ถนนสาทรเหนือ แขวงสีลม เขตบางรัก กรุงเทพมหานคร 10500 เลขที่ผู้เสียภาษี 0105495000977 สาขาที่ สำนักงานใหญ่

เบอร์โทรศัพท์ 02-648-8000 แฟกซ์ 02-267-5890-3

ข้อมูลการขนส่ง

ที่อยู่รับของ 287 หมู่ 5 ต.สันทรายน้อย อ.สันทราย จ.เชียงใหม่ 50210 โทร: 093-130-1899 วิธีการขนส่ง SPM-002 ขนส่งทางรถ

ข้อมูลการซื้อ

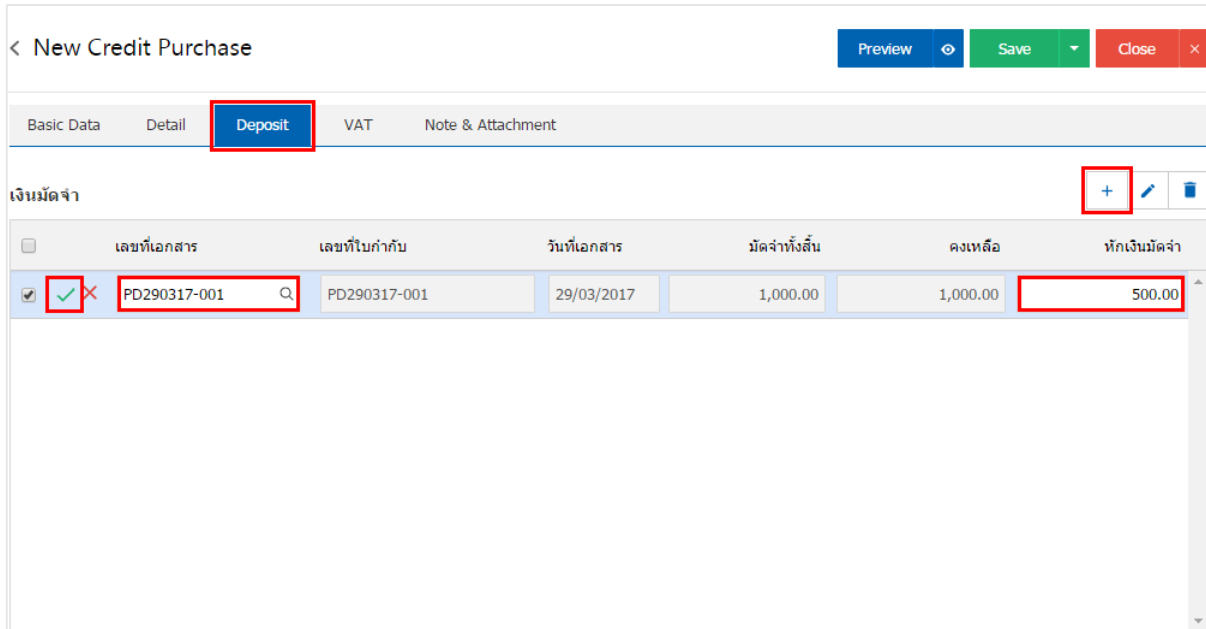
* ผู้รับผิดชอบ EMP-Admin พิชิตพล อนุวงศ์

แผนกงาน DEP-005 แผนกจัดซื้อ

ข้อมูลวางบิล จ่ายเงินและอื่นๆ

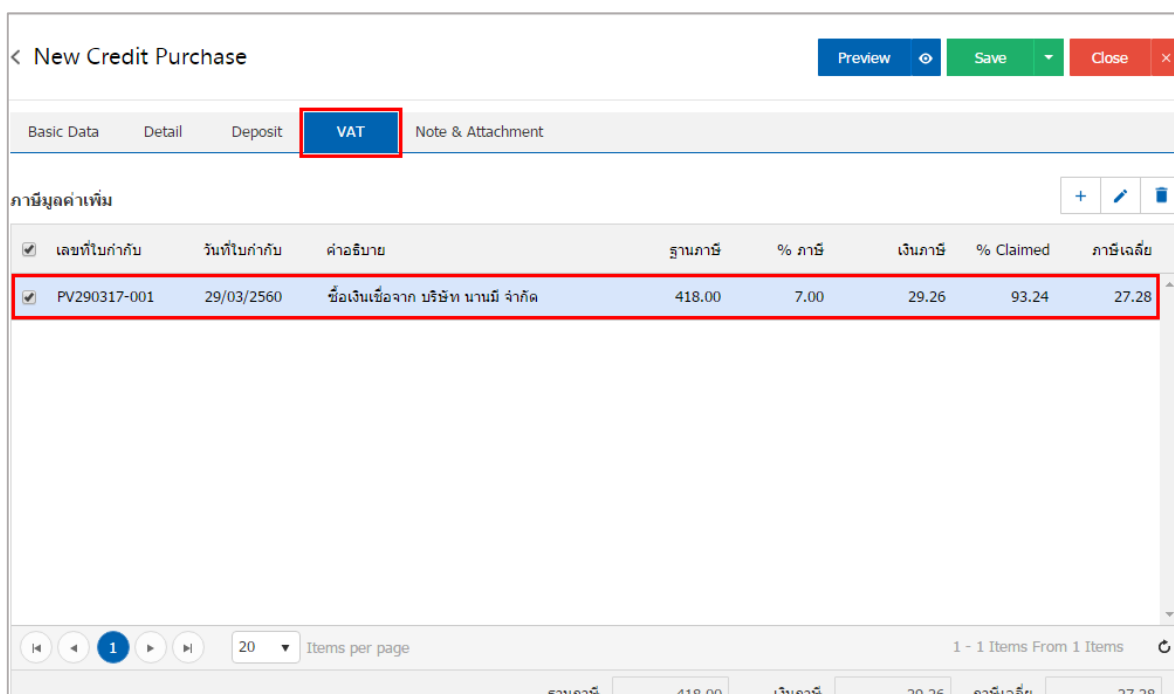
* รหัสเจ้าหนี้ VD170317-001 บริษัท นามมี จำกัด

11. ในแถบ “Deposit” คือ การอ้างอิงเอกสารจ่ายเงินมัดจำ ผู้สามารถดึงยอดเงินมัดจำ เพื่อมาตัดยอดซื้อเชื่อที่กิจการต้องชำระเงินได้ โดยกดปุ่ม “+” > “เลือกเลขที่เอกสารมัดจำ” > “ระบุจำนวนเงินมัดจำ” > “✓” เพื่อเป็นการบันทึกข้อมูล ดังรูป



เลขที่เอกสาร	เลขที่ใบกำกับ	วันที่เอกสาร	มัดจำทั้งสิ้น	คงเหลือ	หักเงินมัดจำ
✓ PD290317-001	PD290317-001	29/03/2017	1,000.00	1,000.00	500.00

12. ในแถบ “VAT” คือ การบันทึกรายละเอียดภาษีมูลค่าเพิ่ม ระบบจะแสดงรายละเอียดภาษีมูลค่าเพิ่ม ทันทีหลักจากที่บันทึกข้อมูลแบบมีภาษี ผู้ใช้สามารถเพิ่มหรือแก้ไขข้อมูลภาษีมูลค่าเพิ่มได้ โดยกดปุ่ม “+” เพื่อเพิ่มข้อมูลภาษีมูลค่าเพิ่ม หรือ “✎” เพื่อทำการแก้ไข โดยระบบจะดึงข้อมูลที่ใช้ได้มีการตั้งค่าภาษีจาก “การตั้งค่าเจ้าหนี้” และ “การตั้งค่าภาษี” และระบบจะทำการคำนวณภาษีโดยอัตโนมัติ ดังรูป



เลขที่ใบกำกับ	วันที่ใบกำกับ	คำอธิบาย	ฐานภาษี	% ภาษี	เงินภาษี	% Claimed	ภาษีเฉลี่ย
✓ PV290317-001	29/03/2560	ซื้อเงินเชื่อจาก บริษัท นานมี จำกัด	418.00	7.00	29.26	93.24	27.28

Edit VAT

* เลขที่ใบกำกับ

PV290317-001

* วันที่ใบกำกับ

29/03/2560

* คำอธิบาย

ซื้อเงินเชื่อจาก บริษัท นานมี จำกัด

* ฐานภาษี

418.00

* ภาษี

PO-EX7

7.00

* เงินภาษี

29.26

* % Claimed

93.24

☒ ใช้งานภาษีซื้อเฉลี่ย

* ภาษีเฉลี่ย

27.28

งวดที่

3/2560

ประเภท

ยื่นปกติ

* ครั้งที่

OK

Cancel

13. ในแถบ “Post GL” คือการบันทึกผ่านรายการ(Posting) ไปยังบัญชีแยกประเภท (General Ledger) ผู้ใช้สามารถ Post GL โดยกดปุ่ม “Simulated” ผู้ใช้สามารถเพิ่มเติมบัญชีได้ โดยกดปุ่ม “+ เลือกบัญชี” เพื่อเพิ่มข้อมูลบัญชี ผู้ใช้สามารถแก้ไขคำอธิบายได้ โดยกดปุ่ม “Doc. Info”

< New Credit Purchase

Preview

Save

Close

Basic Data

Detail

Deposit

VAT

Post GL

Note & Attachment

รูปแบบการ Post

GL-0008

ซื้อเงินเชื่อ

Simulated

Doc. Info

Clear

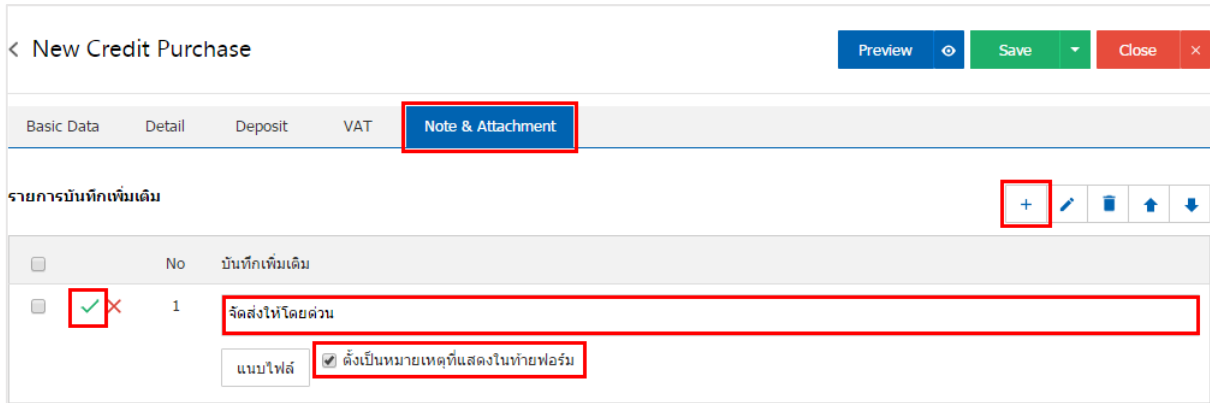
รายการบัญชี

+ เลือกบัญชี

+ แทรกบัญชี

	ลำดับ	รหัสบัญชี	ชื่อบัญชี	เดบิต	เครดิต	Cost Center	Internal Order	คำอธิบาย	หมายเหตุ
<input type="checkbox"/>	1	51300001	ซื้อสินค้า	90,000.00	0.00				
<input type="checkbox"/>	2	11640003	ภาษีซื้อ	6,300.00	0.00				
<input type="checkbox"/>	3	21200001	เจ้าหนี้การค้า-ในประเทศ	0.00	96,300.00				
รวมเงินทั้งสิ้น				96,300.00	96,300.00				

14. ในแถบ “Note & Attachment” คือ การระบุหมายเหตุท้ายบิล ผู้ใช้สามารถระบุหมายเหตุต่างๆ ที่ต้องการ โดยกดปุ่ม “+” > “ระบุรายละเอียดที่ต้องการ” > “✓” ตั้งเป็นหมายเหตุที่แสดงในท้ายฟอร์ม” ใช้ในกรณีที่หมายเหตุท้ายบิลมีมากกว่า 1 ขึ้นไป เพื่อนำมาแสดงในท้ายฟอร์ม > “✓” เพื่อเป็นการบันทึกข้อมูล ดังรูป



รายการบันทึกเพิ่มเติม

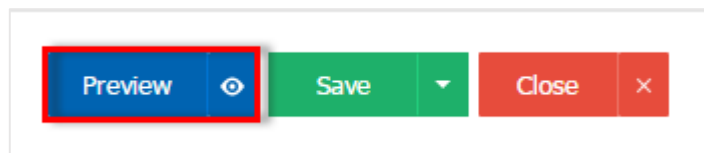
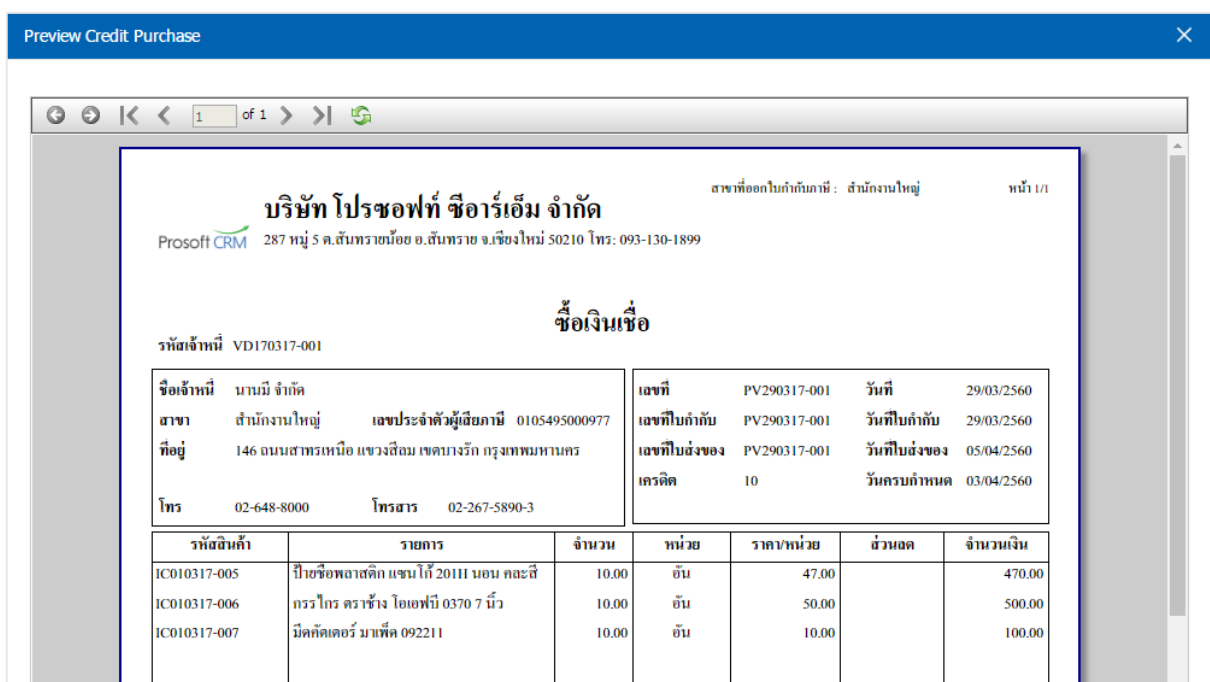
No	บันทึกเพิ่มเติม
1	จัดส่งให้โดยด่วน

แบบไฟล์ ☒ ตั้งเป็นหมายเหตุที่แสดงในท้ายฟอร์ม

* หมายเหตุ : สัญลักษณ์ “↑” และ “↓” คือ การเลื่อนข้อความขึ้น หรือลงตามที่ผู้ใช้งานต้องการ

* หมายเหตุ : ในกรณีที่ผู้ใช้มีเอกสารอื่นๆ เพื่อนำมาอ้างอิงในเอกสารซื้อเชื่อ ผู้ใช้สามารถ “แนบไฟล์” เอกสารอื่นๆ ได้

15. ผู้ใช้สามารถกดปุ่ม “Preview” ก่อนบันทึกเอกสารซื้อเชื่อ เพื่อตรวจสอบความถูกต้องของข้อมูลได้ ดังรูป

บริษัท โปรซอฟท์ ซิอาร์เอ็ม จำกัด

สาขาที่ออกใบกำกับภาษี : สำนักงานใหญ่ หน้า 1/1

Prosoft CRM 287 หมู่ 5 ต.สันทรายน้อย อ.สันทราย จ.เชียงใหม่ 50210 โทร: 093-130-1899

รหัสเจ้าหนี้ VD170317-001

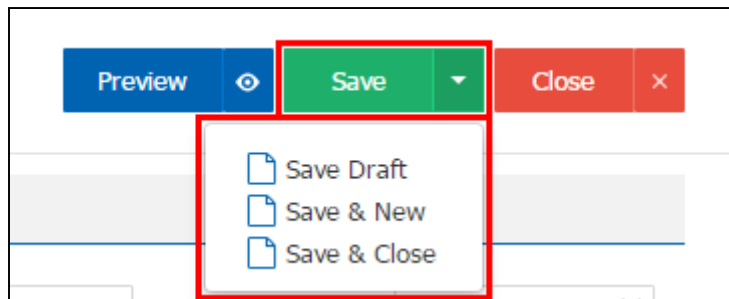
ชื่อเงินเชื่อ

ชื่อเจ้าหนี้	นามมี จำกัด	เลขที่	PV290317-001	วันที่	29/03/2560
สาขา	สำนักงานใหญ่	เลขที่ใบกำกับ	PV290317-001	วันที่ใบกำกับ	29/03/2560
ที่อยู่	146 ถนนสารเหนือ แขวงสี่ม เขตบางรัก กรุงเทพมหานคร	เลขที่ใบส่งของ	PV290317-001	วันที่ใบส่งของ	05/04/2560
โทร	02-648-8000	เครดิต	10	วันครบกำหนด	03/04/2560

รหัสสินค้า	รายการ	จำนวน	หน่วย	ราคา/หน่วย	ส่วนลด	จำนวนเงิน
IC010317-005	ป้ายชื่อพลาสติก แจนโก้ 20111 นอน คณะ	10.00	อัน	47.00		470.00
IC010317-006	กรรไกร คราซัง โอเอฟบี 0370 7 นิ้ว	10.00	อัน	50.00		500.00
IC010317-007	มีดตัดเคอร์ มาเฟิล 092211	10.00	อัน	10.00		100.00

16. หลังจากผู้ใช้ตรวจสอบข้อมูลครบถ้วนแล้ว ให้กดปุ่ม “Save” ทางด้านขวาบนของหน้าจอโปรแกรม เพื่อเป็นการบันทึกข้อมูลเอกสารซื้อเชื่อ โดยการบันทึกข้อมูลสามารถแบ่งการบันทึกออกเป็น 4 รูปแบบ ดังนี้

- Save คือการบันทึกเอกสารซื้อเชื่อปกติ พร้อมแสดงข้อมูลที่มีการบันทึกเรียบร้อยแล้ว
- Save Draft คือการบันทึกแบบร่างเอกสาร เมื่อผู้ใช้งานบันทึกข้อมูลเอกสารซื้อเชื่อเรียบร้อยแล้ว ระบบจะแสดงหน้าจอการบันทึกเอกสารซื้อเชื่อแบบร่างทันที
- Save & New คือการบันทึกพร้อมเปิดหน้าบันทึกข้อมูลเอกสารซื้อเชื่อใหม่ เมื่อผู้ใช้งานบันทึกข้อมูลเอกสารซื้อเชื่อเรียบร้อยแล้ว ระบบจะแสดงหน้าจอการบันทึกข้อมูลเอกสารซื้อเชื่อใหม่ทันที
- Save & Close คือการบันทึกพร้อมย้อนกลับไปหน้ารายการซื้อเชื่อ เมื่อผู้ใช้งานบันทึกข้อมูลเอกสารซื้อเชื่อเรียบร้อยแล้ว ระบบจะย้อนกลับแสดงหน้าจอรายการซื้อเชื่อทั้งหมดทันที




การยืนยันการเปลี่ยนสถานะเอกสารซื้อเชื่อ

1. ผู้ใช้สามารถยืนยันเปลี่ยนสถานะเอกสารซื้อเชื่อได้ โดยกดปุ่ม “เลือกรายการซื้อเชื่อที่ต้องการเปลี่ยนสถานะ 1 รายการ” > “Action” > “Change Status” ระบบจะแสดง Pop – up เพื่อให้ผู้ใช้ยืนยันการเปลี่ยนสถานะเอกสารซื้อเชื่อ

เงื่อนไขการเปลี่ยนสถานะ มีทั้งหมด ดังนี้

- สถานะ Open, Partial เปลี่ยนเป็นสถานะ Cancel
- สถานะ Close, Cancel จะไม่สามารถเปลี่ยนสถานะจากเดิมได้ เนื่องจากเอกสารถูกปิด หรือ ถูกยกเลิกเรียบร้อยแล้ว

All Credit Purch...									
	วันที่เอกสาร	เลขที่เอกสาร	เลขที่ใบกำกับ	รหัสผู้ขาย	ชื่อผู้ขาย	จำนวนเงิน...	สถานะ	เลขที่ใบส่งซื้อ	Copy
<input type="checkbox"/>	04/04/2560	PV040417-001	PV040417-001	VD170317-001	บริษัท นานมี ...	1,144.90	Close		Change Status
<input checked="" type="checkbox"/>	04/04/2560	PV040417-002	PV040417-002	VD170317-001	บริษัท นานมี ...	1,144.90	Open		หัตถ์พล อนุ...


Change Status Confirmation

ยืนยันการเปลี่ยนสถานะซื้อเชื่อ

คุณต้องการเปลี่ยนสถานะซื้อเชื่อ เลขที่ PV040417-002

สถานะปัจจุบัน Open

สถานะใหม่ Cancel

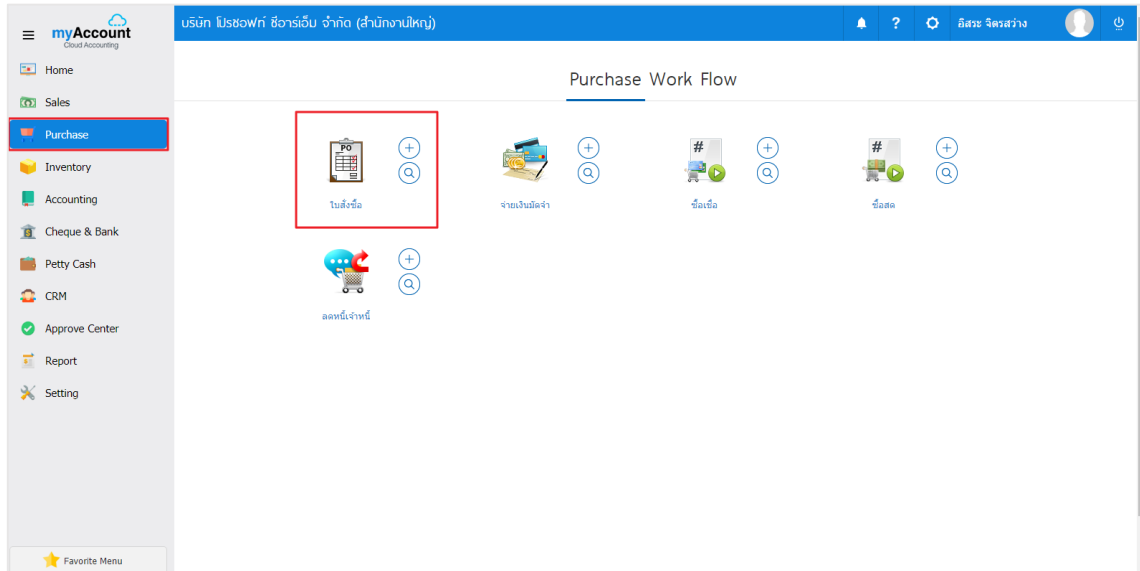
เหตุผล

OK

Cancel

การเปิดเอกสารซื้อเชื่อ โดยอ้างอิงใบสั่งซื้อ

1. ผู้ใช้สามารถเปิดเอกสารซื้อเชื่อ โดยอ้างอิงใบสั่งซื้อ โดยกดเมนู “Purchase” > “ใบสั่งซื้อ” ดังรูป



2. ระบบจะแสดงหน้าจอรายการใบสั่งซื้อ ผู้ใช้ต้องเลือกใบสั่งซื้อที่มีสถานะ “Approve” หรือ “Partial” เท่านั้น ดังรูป

Purchase Order							
All Order							
	วันที่เอกสาร	เลขที่เอกสาร	รหัสผู้ขาย	ชื่อผู้ขาย	จำนวนเงินทั้งสิ้น	สถานะ	ผู้รับผิดชอบ
<input checked="" type="checkbox"/>	29/03/2560	PO290317-001	VD170317-001	นานมี จำกัด	2,340.09	Approve	พิชิตพล อนุวงศ์
<input type="checkbox"/>	29/03/2560	PO290317-002	VD170317-001	นานมี จำกัด	1,080.70	Wait Approve	พิชิตพล อนุวงศ์
<input type="checkbox"/>	29/03/2560	PO290317-003	VD010317-005	นิวัฒน์แสงไทย 2003 จำกัด	102.72	Wait Approve	พิชิตพล อนุวงศ์
<input type="checkbox"/>	29/03/2560	PO290317-004	VD170317-001	นานมี จำกัด	2,479.72	Wait Approve	พิชิตพล อนุวงศ์
<input type="checkbox"/>	02/03/2560	PO020317-001	VD010317-001	เอส.เอส.ฟอรั่มเทรด จำกัด (สำนั...	3,445.40	Not Approve	พิชิตพล อนุวงศ์
<input type="checkbox"/>	02/03/2560	PO020317-002	VD010317-002	ช.นคร เครื่องเขียน	1,524.75	Close	พิชิตพล อนุวงศ์
<input type="checkbox"/>	02/03/2560	PO020317-003	VD010317-003	ซีโอแอล จำกัด (มหาชน)	1,138.48	Partial	พิชิตพล อนุวงศ์
<input type="checkbox"/>	02/03/2560	PO020317-004	VD010317-001	เอส.เอส.ฟอรั่มเทรด จำกัด (สำนั...	2,568.00	Partial	พิชิตพล อนุวงศ์
<input type="checkbox"/>	01/03/2560	PO010317-001	VD010317-001	เอส.เอส.ฟอรั่มเทรด จำกัด (สำนั...	3,231.40	Wait Approve	พิชิตพล อนุวงศ์
<input type="checkbox"/>	01/03/2560	PO010317-002	VD010317-002	ช.นคร เครื่องเขียน	2,867.60	Hold	พิชิตพล อนุวงศ์
<input type="checkbox"/>	01/03/2560	PO010317-003	VD010317-003	ซีโอแอล จำกัด (มหาชน)	9,191.30	Close	พิชิตพล อนุวงศ์
<input type="checkbox"/>	01/03/2560	PO010317-004	VD010317-004	ศึกษาภัณฑ์พาณิชย์	5,253.70	Partial	พิชิตพล อนุวงศ์
<input type="checkbox"/>	01/03/2560	PO010317-005	VD010317-005	นิวัฒน์แสงไทย 2003 จำกัด	7,276.00	Close	พิชิตพล อนุวงศ์

3. จากนั้นให้ผู้ใช้ กดปุ่ม “Action” ทางด้านขวาบนของหน้าจอโปรแกรม แล้วเลือกคำสั่ง “Create Credit Purchase” ระบบจะแสดง Pop – up เพื่อให้ผู้ใช้ยืนยันการเปิดเอกสารซื้อเชื่อ ดังรูป

< Purchase Order

★

New

+

All Order

Q

...

✎

🗑

Action

<input type="checkbox"/>	วันที่เอกสาร	เลขที่เอกสาร	รหัสผู้ขาย	ชื่อผู้ขาย	จำนวนเงินทั้งสิ้น	สถานะ	
<input checked="" type="checkbox"/>	29/03/2560	PO290317-001	VD170317-001	นามมี จำกัด	2,340.09	Approve	<div>Create Credit Purchase</div> <div>Create Cash Purchase</div> <div>Copy</div> <div>Change Status</div>
<input type="checkbox"/>	29/03/2560	PO290317-002	VD170317-001	นามมี จำกัด	1,080.70	Wait Approve	
<input type="checkbox"/>	29/03/2560	PO290317-003	VD010317-005	นิวัฒน์สงไทย 2003 จำกัด	102.72	Wait Approve	พิชิตพล อนุวงศ์
<input type="checkbox"/>	29/03/2560	PO290317-004	VD170317-001	นามมี จำกัด	2,479.72	Wait Approve	พิชิตพล อนุวงศ์
<input type="checkbox"/>	02/03/2560	PO020317-001	VD010317-001	เอส.เอส.ฟอรัจเทรด จำกัด (สำนั...	3,445.40	Not Approve	พิชิตพล อนุวงศ์
<input type="checkbox"/>	02/03/2560	PO020317-002	VD010317-002	ช.นคร เครื่องเขียน	1,524.75	Close	พิชิตพล อนุวงศ์
<input type="checkbox"/>	02/03/2560	PO020317-003	VD010317-003	ซีโอแอล จำกัด (มหาชน)	1,138.48	Partial	พิชิตพล อนุวงศ์
<input type="checkbox"/>	02/03/2560	PO020317-004	VD010317-001	เอส.เอส.ฟอรัจเทรด จำกัด (สำนั...	2,568.00	Partial	พิชิตพล อนุวงศ์
<input type="checkbox"/>	01/03/2560	PO010317-001	VD010317-001	เอส.เอส.ฟอรัจเทรด จำกัด (สำนั...	3,231.40	Wait Approve	พิชิตพล อนุวงศ์
<input type="checkbox"/>	01/03/2560	PO010317-002	VD010317-002	ช.นคร เครื่องเขียน	2,867.60	Hold	พิชิตพล อนุวงศ์
<input type="checkbox"/>	01/03/2560	PO010317-003	VD010317-003	ซีโอแอล จำกัด (มหาชน)	9,191.30	Close	พิชิตพล อนุวงศ์
<input type="checkbox"/>	01/03/2560	PO010317-004	VD010317-004	ศึกษาภัณฑ์พาณิชย์	5,253.70	Partial	พิชิตพล อนุวงศ์
<input type="checkbox"/>	01/03/2560	PO010317-005	VD010317-005	นิวัฒน์สงไทย 2003 จำกัด	7,276.00	Close	พิชิตพล อนุวงศ์

i

Create Credit Purchase Confirmation

×

ยืนยันการสร้างซื้อเชื่อ

คุณต้องการสร้างซื้อเชื่อใช่หรือไม่

OK

Cancel

4. เมื่อผู้ใช้นั้นการเปิดเอกสารซื้อเชื่อเรียบร้อยแล้ว ระบบจะแสดงหน้าจอแบบฟอร์มการสร้างเอกสารซื้อเชื่อ และแสดงข้อมูลผู้ขาย ที่ถูกอ้างอิงมาจากใบสั่งซื้อ โดยอัตโนมัติ ผู้ใช้ควรกรอกข้อมูลในฟอร์มที่มีเครื่องหมาย “*” ให้ครบถ้วน ดังรูป

< New Credit Purchase
Preview
Save
Close

Basic Data
Detail
Deposit
VAT
Note & Attachment

* รหัสผู้ขาย
VD170317-001
บริษัท นานมี จำกัด

* เลขที่เอกสาร
PV290317-002
* วันที่เอกสาร
29/03/2560


ใบสั่งซื้ออ้างอิง
PO290317-001
* เลขที่ใบกำกับ
* วันที่ใบกำกับ

เครดิต (วัน)
10
ครบกำหนด
08/04/2560
เลขที่ใบส่งของ
วันที่กำหนดส่ง

รายการสินค้า
+ เลือกสินค้า
+ แทรกสินค้า

<input type="checkbox"/>	รหัสสินค้า	ชื่อสินค้า	หน่วยนับ	คลัง	ที่เก็บ	จำนวน	ราคา/หน่วย	ส่วนลด	จำนวนเงิน
<input type="checkbox"/>	IC010317-014	ลวดเสียบกระดาษ เอลเฟ่น เม	UNT-11	IVT-001	LCT-001	100.00	5.00		500.00
<input type="checkbox"/>	IC020317-001	ลวดอิงบอร์ด แม็กซ์ T3-10MB	UNT-11	IVT-001	LCT-001	50.00	29.00	10%	1,450.00
<input type="checkbox"/>	IC020317-002	เทปใส หลุยส์ 3/4"x36y แกน	UNT-09	IVT-001	LCT-001	25.00	25.00		625.00
						รวมเงิน			2,430.00
						ส่วนลดการค้า	10%		243.00
						ตัดเงินมัดจำ			0.00
						เงินก่อนหักภาษี			2,187.00
						ฐานภาษี			2,187.00
						ภาษี	PO-EX7	7.00	153.09
						จำนวนเงินทั้งสิ้น			2,340.09

การดาวน์โหลด การพิมพ์และส่งอีเมลเอกสารข้อเชื่อ

1. เมื่อผู้สร้างเอกสารซื้อเชื่อเสร็จสิ้น แล้วต้องการดาวน์โหลด การพิมพ์ หรือส่งอีเมล ให้ผู้ใช้กดปุ่ม “” ทางด้านขวาบนของหน้าจอโปรแกรม ในหน้าจอรายละเอียดเอกสารซื้อเชื่อ ดังรูป



2. ระบบจะแสดงหน้าจอแบบฟอร์มเอกสารชื่อเชื้อ ผู้ใช้สามารถเลือกกดปุ่ม “Download” “Print” หรือ “Send Email” ทางด้านขวาบนของหน้าจอโปรแกรม ตามที่ผู้ใช้งานต้องการ ได้ทันที ดังรูป

Preview Credit Purchase PV290317-001

สถานะ

Open

Download

Print

Send Email

1 of 1

บริษัท โปรซอฟท์ ซิอาร์เอ็ม จำกัด

สาขาที่ออกใบกำกับภาษี : สำนักงานใหญ่

หน้า 1/1

Prossoft CRM

287 หมู่ 5 ต.สันทรายน้อย อ.สันทราย จ.เชียงใหม่ 50210 โทร: 093-130-1899

ซื้อเงินเชื่อ

รหัสเจ้าหน้าที่ VD170317-001

ชื่อเจ้าหน้าที่

นามมี จำกัด

สาขา

BRH-001

เลขประจำตัวผู้เสียภาษี

0505557001854

ที่อยู่

146 ถนนสารทรวงเหนือ แขวงสีลม เขตบางรัก กรุงเทพมหานคร

โทร

02-648-8000

โทรสาร

02-267-5890-3

เลขที่

PV290317-001

วันที่

29/03/2560

เลขที่ใบกำกับ

PV290317-001

วันที่ใบกำกับ

29/03/2560

เลขที่ใบส่งของ

PV290317-001

วันที่ใบส่งของ

05/04/2560

เครดิต

10

วันครบกำหนด

03/04/2560

รหัสสินค้า	รายการ	จำนวน	หน่วย	ราคา/หน่วย	ส่วนลด	จำนวนเงิน
IC010317-005	ป้ายชื่อพลาสติก แชนโก้ 201111 บอน คละสี	10.00	อัน	47.00		470.00
IC010317-006	กรรไกร คราซัง โอเอฟบี 0370 7 นิ้ว	10.00	อัน	50.00		500.00
IC010317-007	มีดคัดเตอร์ มาเฟ็ค 092211	10.00	อัน	10.00		100.00

*หมายเหตุ : ไฟล์เอกสารชื่อเรื่องจะอยู่ในรูปแบบนามสกุล .pdf