

ซื้อสด (Cash Purchase)

ลักษณะการบันทึกข้อมูลซื้อสด

การบันทึกรายการซื้อสด สามารถบันทึกได้ 2 วิธี คือ

- บันทึกเอกสารซื้อสดโดยไม่ได้อ้างอิงใบสั่งซื้อ
- บันทึกเอกสารซื้อสดด้วยการอ้างอิงใบสั่งซื้อ โปรแกรมดึงข้อมูลสำคัญ เช่น ชื่อเจ้าหน้าที่ รายการสินค้า ที่อยู่มาแสดงในเอกสารซื้อสดอัตโนมัติ ผู้ใช้สามารถปรับปรุงข้อมูลให้สมบูรณ์ได้

สถานะเอกสารซื้อสด

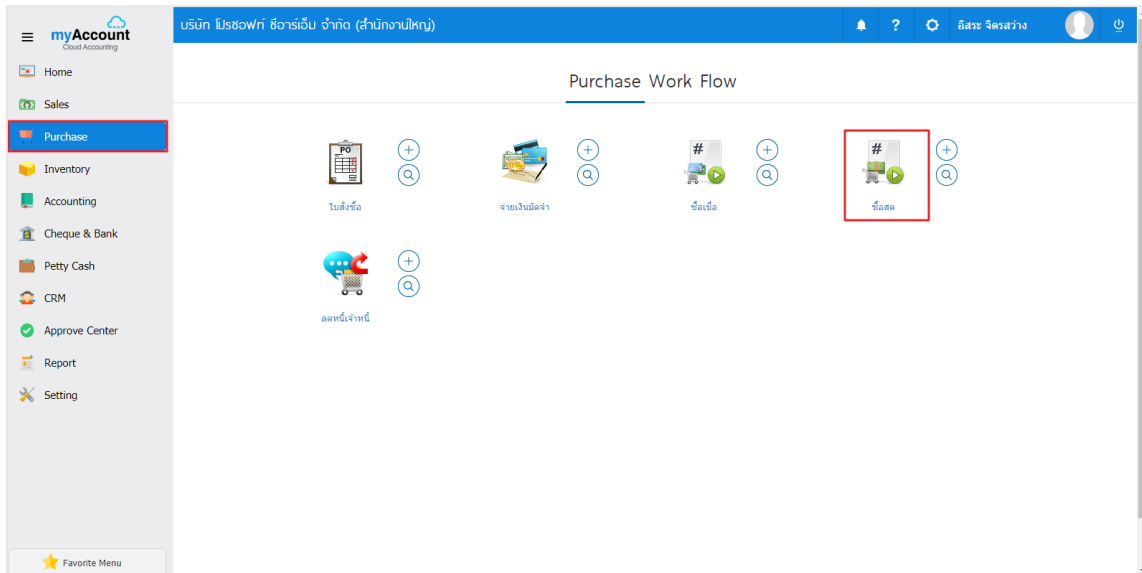
สถานะเอกสารซื้อสด มีทั้งหมด 3 สถานะ คือ

- Draft คือ เอกสารที่มีการบันทึกร่างไว้
- Open คือ เอกสารที่สร้างขึ้นใหม่ หรือเอกสารที่เปิดจากใบสั่งซื้อ ที่รอการนำไปใช้เปิดเอกสารลดหนี้เจ้าหนี้
- Cancel คือ เอกสารที่ถูกยกเลิก ไม่สามารถนำไปใช้งานได้

ขั้นตอนการบันทึกเอกสารซื้อสด

1. ผู้ใช้สามารถบันทึกเอกสารซื้อสด

- โดยกดเมนู “Purchase”
- > “ซื้อสด” ดังรูป



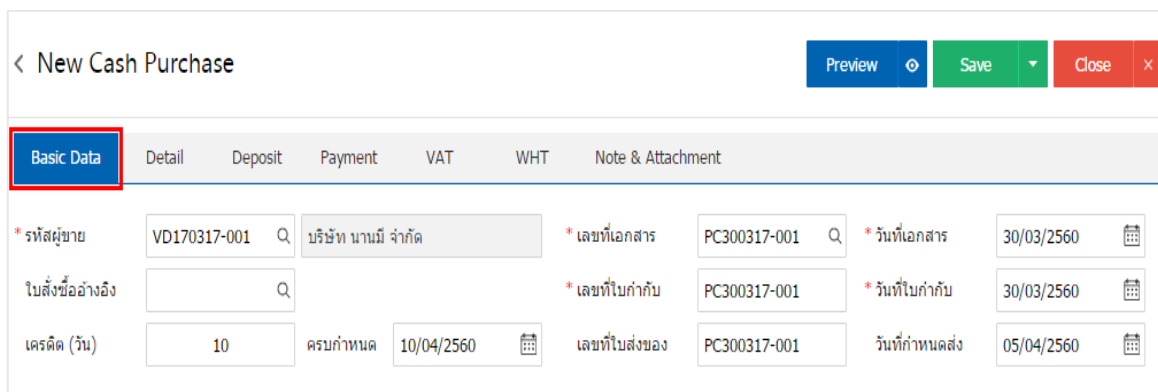
2. ระบบจะแสดงหน้าจอรายการซื้อสด

- โดยกดปุ่ม “New” สร้างเอกสารซื้อสดใหม่

Cash Purchase								
All Cash Purchase								
<div> <div>14/04/2020</div> <div>PC630414-000</div> <div>111111</div> <div>0111</div> <div>บริษัท MM จำกัด</div> <div>53,500.00</div> <div>Draft</div> <div>นางมล เนตรสว่าง</div> </div>								
<div> <div>08/04/2020</div> <div>PC630408-000</div> <div>PC630408-000</div> <div>AP-0001</div> <div>บริษัท รุ่งฤดี ...</div> <div>4,000.00</div> <div>Open</div> <div>นางมล เนตรสว่าง</div> </div>								
<div> <div>02/04/2020</div> <div>PC630402-000</div> <div>PC630402-000</div> <div>AP-0000001</div> <div>บริษัท พาหนะแอร์</div> <div>1,819.00</div> <div>Open</div> <div>PO630402-000</div> <div>อิสระ จิตรสว่าง</div> </div>								
<div> <div>12/03/2020</div> <div>PC630312-000</div> <div>PC630312-000</div> <div>0111</div> <div>บริษัท MM จำกัด</div> <div>2,140.00</div> <div>Open</div> <div>อิสระ จิตรสว่าง</div> </div>								
<div> <div>05/03/2020</div> <div>PC630305-000</div> <div>PC630305-000</div> <div>AP-000038</div> <div>หจก. ก.เกษม...</div> <div>9,170.07</div> <div>Open</div> <div>อิสระ จิตรสว่าง</div> </div>								
<div> <div>20/02/2020</div> <div>PC630220-000</div> <div></div> <div>0111</div> <div>บริษัท MM จำกัด</div> <div>500,000.00</div> <div>Open</div> <div>อิสระ จิตรสว่าง</div> </div>								
<div> <div>18/02/2020</div> <div>PC630218-001</div> <div>754</div> <div>AP-0012</div> <div>ร้าน ลาหวดงเล...</div> <div>535.00</div> <div>Open</div> <div>นางมล เนตรสว่าง</div> </div>								
<div> <div>03/02/2020</div> <div>PC630203-000</div> <div>PV020363-003</div> <div>AP-0001</div> <div>บริษัท รุ่งฤดี ...</div> <div>695,500.00</div> <div>Open</div> <div>PO630203-002</div> <div>จิณห์วีรา มังค...</div> </div>								
<div> <div>03/02/2020</div> <div>PC630203-001</div> <div></div> <div>AP-0021</div> <div>บริษัท โคลงท์ ...</div> <div>1,000,00...</div> <div>Open</div> <div>PO630203-003</div> <div>จิณห์วีรา มังค...</div> </div>								
<div> <div>09/01/2020</div> <div>PC630109-0001</div> <div>PC630109-00...</div> <div>AP-0013</div> <div>บริษัท แกน...</div> <div>1,190.38</div> <div>Open</div> <div>อิสระ จิตรสว่าง</div> </div>								
<div> <div>07/01/2020</div> <div>PC630107-000</div> <div>INV101100101</div> <div>AP-00399</div> <div>ซูมิโตโม คอร์...</div> <div>8,560.00</div> <div>Open</div> <div>PO630107-001</div> <div>นางมล เนตรสว่าง</div> </div>								
<div> <div>19/12/2019</div> <div>PC621219-0001</div> <div>PC621219-00...</div> <div>AP-0002</div> <div>บริษัท วัฒ...</div> <div>2,354.00</div> <div>Open</div> <div>อิสระ จิตรสว่าง</div> </div>								
<div> <div>04/12/2019</div> <div>PC621204-000</div> <div>SI1912019633</div> <div>AP-0003</div> <div>บริษัท วายโอ...</div> <div>4,526,10...</div> <div>Open</div> <div>นางมล เนตรสว่าง</div> </div>								
<div> <div>10/11/2019</div> <div>PC621110-000</div> <div>122222</div> <div>WK-002</div> <div>บริษัท PP</div> <div>7,400.00</div> <div>Open</div> <div>PO621110-001</div> <div>นางมล เนตรสว่าง</div> </div>								

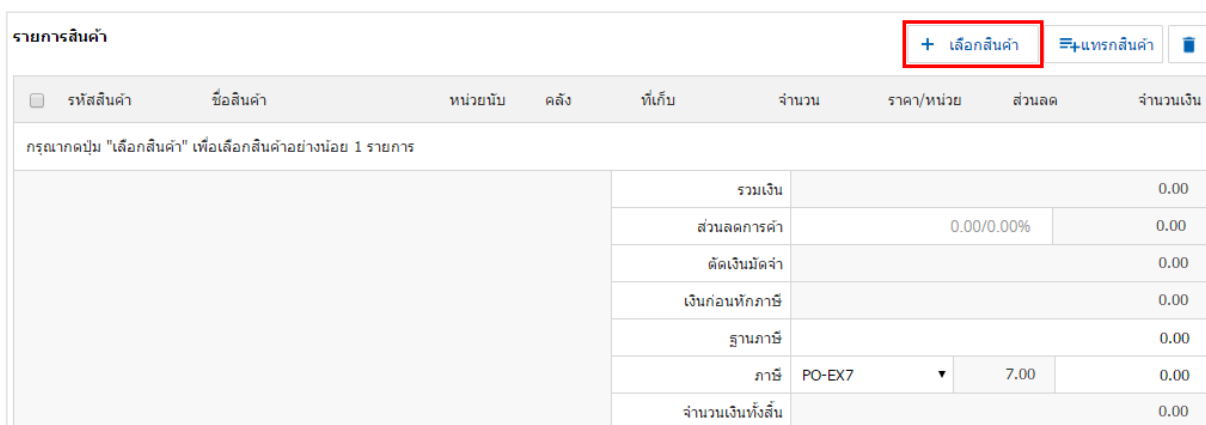
3. ในแถบ “Basic Data” คือ การบันทึกรายละเอียดข้อมูลเอกสารซื้อสด เช่น รหัสเจ้าหนี้ เลขที่เอกสาร วันที่เอกสาร เป็นต้น ผู้ใช้ควรทำการกรอกข้อมูลในฟอร์มที่มีเครื่องหมาย “*” ให้ครบถ้วน ดังรูป

- รหัสผู้ขาย
- เลขที่เอกสาร
- วันที่เอกสาร
- เลขที่ใบกำกับ
- วันที่ใบกำกับ
- อ้างอิงใบสั่งซื้อ
- เครดิต
- ครบกำหนด
- เลขที่ใบส่งของ
- วันที่กำหนดส่ง



4. ในแถบรายการสินค้า เพิ่มสินค้า

- โดยกดปุ่ม “+ เลือกสินค้า” ดังรูป



5. ระบบจะแสดงรายการข้อมูลสินค้าทั้งหมด ดังรูป

Select Goods And Service

<input type="checkbox"/>	รหัสสินค้า	ชื่อสินค้า	หน่วยนับหลัก	ราคา/หน่วย	หน่วยนับขาย	ประเภท	ชื่อสาขา
<input checked="" type="checkbox"/>	IC010317-016	เครื่องเย็บกระดาษ...	อัน	736.00	อัน	สินค้าทั่วไป	เครื่องเย็บ
<input checked="" type="checkbox"/>	IC020317-001	ลวดยิงบอร์ด แม็ก...	กล่อง	29.00	กล่อง	สินค้าทั่วไป	ลวดยิง
<input checked="" type="checkbox"/>	IC020317-002	เทปใส หลุยส์ 3/4...	แพ็ค	25.00	แพ็ค	สินค้าทั่วไป	เทปใส
<input type="checkbox"/>	IC020317-004	ตรายางหมึกในตัว...	อัน	96.00	อัน	สินค้าทั่วไป	ตรายาง

1

2

20

Items per page

1 - 20 Items From 26 Items

Select

Cancel

*หมายเหตุ : สามารถพิมพ์รหัสสินค้า ชื่อสินค้า ในช่องรายการค้นหาได้

6. ผู้ใช้สามารถกำหนดคลังสินค้า ที่เก็บสินค้า จำนวนสินค้า และส่วนลดได้ ดังรูป

รายการสินค้า

+ เลือกสินค้า

= แทรกสินค้า

<input type="checkbox"/>	รหัสสินค้า	ชื่อสินค้า	หน่วยนับ	คลัง	ที่เก็บ	จำนวน	ราคา/หน่วย	ส่วนลด	จำนวนเงิน
<input type="checkbox"/>	IC020317-001	ลวดยิงบอร์ด แม็กซ์ T3-10MB	UNT-11	IVT-001	LCT-001	10.00	29.00		290.00
<input type="checkbox"/>	IC010317-016	เครื่องเย็บกระดาษ ทราย่าง H	UNT-03	IVT-001	LCT-001	5.00	736.00	10%	3,312.00
<input type="checkbox"/>	IC020317-002	เทปใส หลุยส์ 3/4"x36y แกน	UNT-09	IVT-001	LCT-001	10.00	25.00		250.00

* หมายเหตุ : ในกรณีส่วนลดสินค้า สามารถกำหนดส่วนลดได้ 2 รูป คือ “แบบจำนวนเงิน” และ “แบบเปอร์เซ็นต์”

7. ระบบจะรวมจำนวนเงินของราคาสินค้าทั้งหมดไว้ในส่วนท้ายบิลด้านล่าง

- สามารถระบุส่วนลดการค้าได้ทั้งรูปแบบจำนวนเงินและเปอร์เซ็นต์
- เลือกภาษี 7 เปอร์เซนต์ แยกนอก รวมใน

รวมเงิน			3,852.00
ส่วนลดการค้า	10%		385.20
ตัดเงินมัดจำ			500.00
เงินก่อนหักภาษี			2,966.80
ฐานภาษี			2,966.80
ภาษี	PO-EX7	7.00	207.68
จำนวนเงินทั้งสิ้น			3,174.48

8. ในแถบ “Detail” ระบบจะอ้างอิงข้อมูลที่อยู่ของเจ้าหนี้

- ข้อมูลที่อยู่
- วิธีการขนส่ง
- เขตการขนส่ง
- เขตการขาย
- ผู้รับผิดชอบ
- แผนกงาน

< New Cash Purchase
Preview
Save
Close

Basic Data
Detail
Deposit
Payment
VAT
WHT
Note & Attachment

ข้อมูลการออกเอกสาร

ที่อยู่เอกสาร	146 ถนนสาทรเหนือ แขวงสีลม เขตบางรัก กรุงเทพมหานคร 10500	เลขที่ผู้เสียภาษี	0105495000977	สาขาที่	สำนักงานใหญ่
		เบอร์โทรศัพท์	02-648-8000	แฟกซ์	02-267-5890-3

ข้อมูลการขนส่ง

ที่อยู่รับของ	287 หมู่ 5 ต.สันทรายน้อย อ.สันทราย จ.เชียงใหม่ 50210 โทรศัพท์: 093-130-1899	วิธีการขนส่ง	SPM-002	ขนส่งทางรถ
---------------	---	--------------	---------	------------

ข้อมูลการซื้อ

* ผู้รับผิดชอบ	EMP-Admin	ผู้ติดต่อ	อนุวงศ์
แผนกงาน	DEP-005	แผนกจัดซื้อ	

ข้อมูลวางบิล จ่ายเงินและอื่นๆ

* รหัสเจ้าหนี้	VD170317-001	บริษัท	นานมี จำกัด
----------------	--------------	--------	-------------

9. ในแถบ “Deposit” คือ การอ้างอิงเอกสารจ่ายเงินมัดจำ สามารถดึงยอดเงินมัดจำ เพื่อมาตัดยอดซื้อสดที่
กิจการต้องชำระเงิน

- โดยกดปุ่ม “+”
- > “เลือกเลขที่เอกสารมัดจำ”
- > “ระบุจำนวนเงินที่ต้องการตัด”
- > “✓” เพื่อเป็นการบันทึกข้อมูล ดังรูป

< New Cash Purchase Preview Save Close

Basic Data Detail **Deposit** Payment VAT WHT Note & Attachment

เงินมัดจำ +

	เลขที่เอกสาร	เลขที่ใบกำกับ	วันที่เอกสาร	มัดจำทั้งสิ้น	คงเหลือ	หักเงินมัดจำ
<input checked="" type="checkbox"/>	<input checked="" type="checkbox"/> PD290317-001	PD290317-001	29/03/2017	1,000.00	500.00	500.00

10. ในแถบ “Payment” คือ การบันทึกวิธีการชำระเงินสด

- โดยผู้ใช้งานต้องบันทึกข้อมูลตามที่กิจการได้มีการชำระเงินค่าสินค้า
 1. ทั้งในรูปแบบเงินสด
 2. เช็ค/บัตรเครดิต
 3. เงินโอน
- “รวมยอดชำระทั้งสิ้น” จะต้องเท่ากับ “รวมเงินจ่ายทั้งสิ้น” ดังรูป

< New Cash Purchase

Preview
Save
Close

Basic Data	Detail	Deposit	Payment	VAT	WHT	Note & Attachment
รวมทั้งสิ้น		3,174.48				เงินสด 1,000.00
ค่าใช้จ่ายอื่น ๆ		5.00				รายได้อื่นๆ 104.77
ค่าธรรมเนียมธนาคาร		20.52				เช็ค 1,000.00
						เงินโอน 1,000.00
						ภาษีหัก ณ ที่จ่าย 95.23
รวมยอดชำระทั้งสิ้น		3,200.00				รวมเงินจ่ายทั้งสิ้น 3,200.00

เช็ค

สมุดเงินฝาก	เลขที่สมุดเงินฝาก	ธนาคาร	เลขที่เช็ค	วันที่บันทึก	จำนวนเงิน	หมายเหตุ
<input type="checkbox"/> BB-007	843-215902-5	ธนาคารไทยพาณิชย์	SCB30032017001	30/03/2560	1,000.00	

รวมเงิน 1,000.00

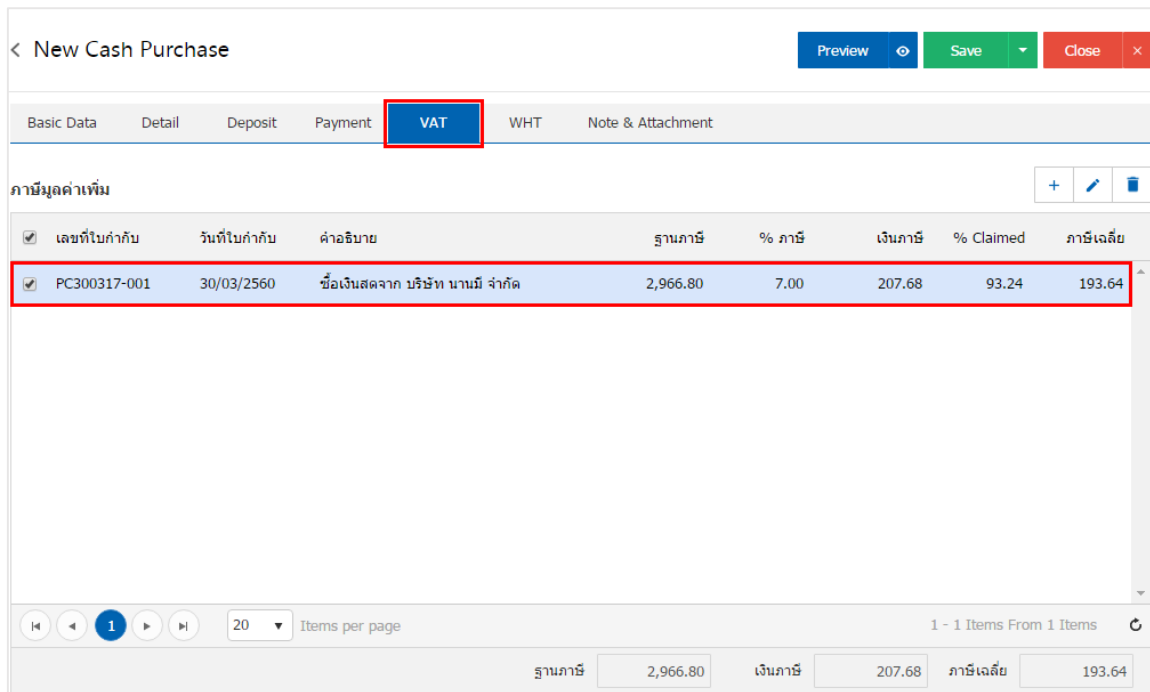
เงินโอนออก

สมุดเงินฝาก	ธนาคาร	สาขา	เลขที่สมุดเงินฝาก	จำนวนเงิน	หมายเหตุ
<input type="checkbox"/> BB-007	ธนาคารไทยพาณิชย์	มีโชค (เชียงใหม่)	843-215902-5	1,000.00	

รวมเงิน 1,000.00

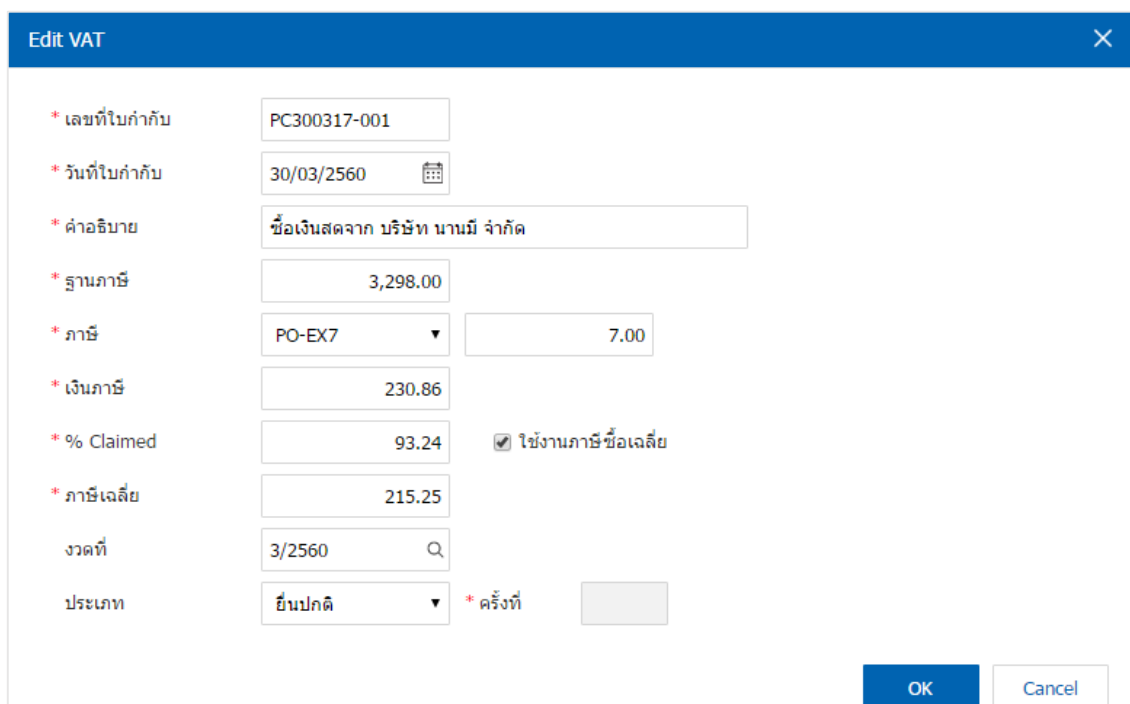
11. ในแถบ “VAT” คือ การบันทึกรายละเอียดภาษีมูลค่าเพิ่ม ระบบจะแสดงรายละเอียดภาษีมูลค่าเพิ่มทันที

- ผู้ใช้สามารถเพิ่มหรือแก้ไขข้อมูลภาษีมูลค่าเพิ่มได้
- กดปุ่ม “+” เพื่อเพิ่มข้อมูลภาษีมูลค่าเพิ่ม
- หรือ “✎” เพื่อทำการแก้ไข
- ระบบจะทำการคำนวณภาษีโดยอัตโนมัติ ดังรูป



เลขที่ใบกำกับ	วันที่ใบกำกับ	คำอธิบาย	ฐานภาษี	% ภาษี	เงินภาษี	% Claimed	ภาษีเฉลี่ย
PC300317-001	30/03/2560	ซื้อเงินสดจาก บริษัท นานมี จำกัด	2,966.80	7.00	207.68	93.24	193.64

ภาพแสดงการ แก้ไขข้อมูลภาษีมูลค่าเพิ่มได้



12. ในแถบ “WHT” คือ การบันทึกภาษีถูกหัก ณ ที่จ่าย

- ใช้ในกรณีที่มีภาษีถูกหัก ณ ที่จ่าย
- โดยกดปุ่ม “+” ข้อมูลภาษีถูกหัก ณ ที่จ่าย ขึ้นมา
- กรอกข้อมูลในฟอร์มที่มีเครื่องหมาย “*” ให้ครบถ้วน
- จากนั้นกดปุ่ม “+” เพื่อเป็นการสร้างรายการภาษีถูกหัก ณ ที่จ่าย ให้ผู้ใช้
- “เลือกประเภทภาษี”
- > “ระบุจำนวนเงินที่จ่าย”
- > “✓” เพื่อเป็นการบันทึกข้อมูล

Preview

Save

Close

Basic Data

Detail

Deposit

Payment

VAT

WHT

Note & Attachment

ภาษีหัก ณ ที่จ่าย

+

<input checked="" type="checkbox"/>	เลขที่เอกสาร	วันที่เอกสาร	เดือน/ปีที่จ่าย	ชื่อเจ้าหน้าที่	จำนวนเงิน	ภาษีหัก ณ ที่จ่าย

ภาษีหัก ณ ที่จ่าย

+

* เลขที่เอกสาร

PC300317-001

* วันที่เอกสาร

30/03/2560

มีนาคม

2560

* งวดที่

3/2560

* รหัสผู้จ่าย

VD170317-001

บริษัท นานมี จำกัด

* ประเภท

ยื่นปกติ

* ประเภ

ภ.ง.ด. 53

* ครั้งที่

* ผู้จ่ายเงิน

ออกให้ครั้งเดียว

ภาษีหัก ณ ที่จ่าย

+

<input type="checkbox"/>	ภาษีหัก ณ ที่จ่าย	มาตรา	อัตราภาษี %	จำนวนเงินที่จ่าย	จำนวนแ
<input checked="" type="checkbox"/>	<div><div>✓</div><div>✗</div><div>ภาษีหัก ณ ที่จ่าย</div></div>	3	3.00	3,174.48	

รวมเงิน

3,174.48

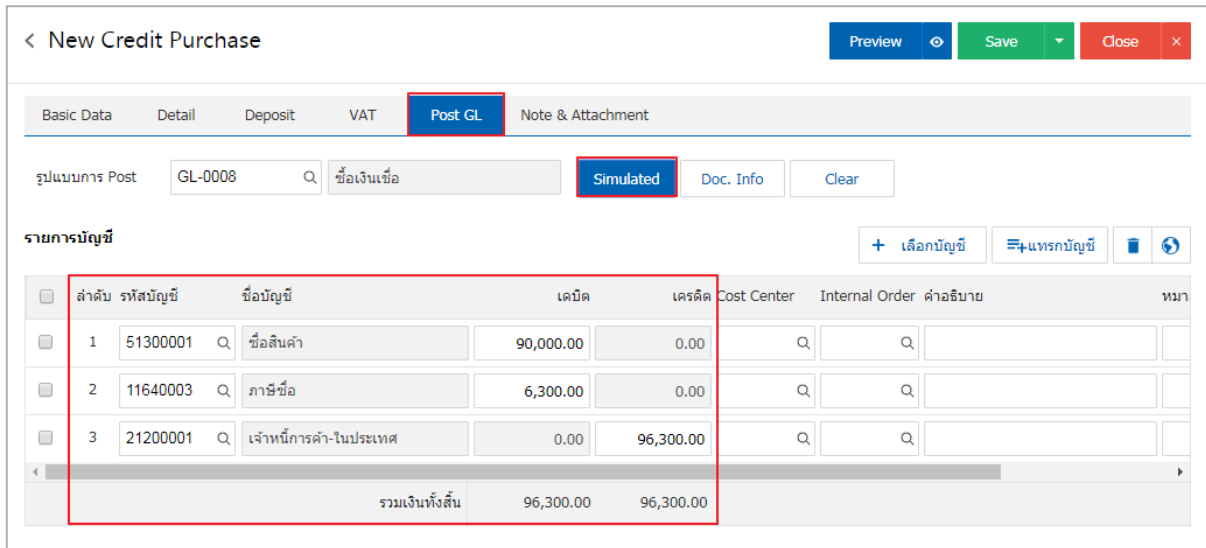
95.23

OK

Cancel

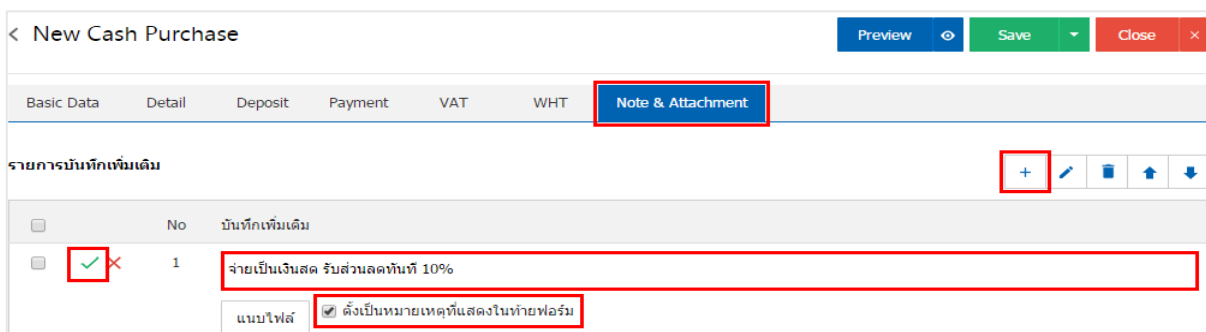
13. ในแถบ “Post GL” คือการบันทึกผ่านรายการ(Posting) ไปยังบัญชีแยกประเภท (General Ledger)

- สามารถ Post GL โดยกดปุ่ม “Simulated”
- เพิ่มเติมบัญชีได้ โดยกดปุ่ม “+ เลือกบัญชี”
- สามารถแก้ไขคำอธิบายได้ โดยกดปุ่ม “Doc. Info”
- GL เดบิต กับ เครดิต จะต้องสอดคล้องกัน ระบบจะไม่ยอมทำการบันทึกหาก ยอด GL ไม่ตรง

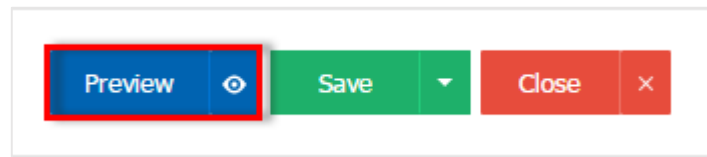


14. ในแถบ “Note & Attachment” คือ การระบุหมายเหตุท้ายบิล

- โดยกดปุ่ม “+”
- > “ระบุรายละเอียดที่ต้องการ”
- > “✓ ตั้งเป็นหมายเหตุที่แสดงในท้ายฟอร์ม” เพื่อนำมาแสดงในท้ายฟอร์ม
- > “✓” เพื่อเป็นการบันทึกข้อมูล ดังรูป



15. ผู้ใช้สามารถกดปุ่ม “Preview” ก่อนบันทึกเอกสารซื้อสด เพื่อตรวจสอบความถูกต้องของข้อมูลได้ ดังรูป



Preview Cash Purchase

บริษัท โปรซอฟท์ ซิอาร์เอ็ม จำกัด

สาขาเพื่อออกใบกำกับภาษี : สำนักงานใหญ่ หน้า 1/1

Prosoft CRM 287 หมู่ 5 ต.สันทรายน้อย อ.สันทราย จ.เชียงใหม่ 50210 โทร: 093-130-1899

ซื้อเงินสด

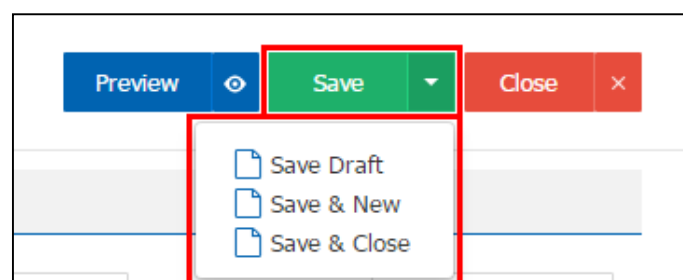
รหัสเจ้าหน้าที่ VD170317-001

ชื่อเจ้าหน้าที่	บริษัท นามมี จำกัด	เลขที่	PC300317-001	วันที่	30/03/2560
สาขา	สำนักงานใหญ่	เลขประจำตัวผู้เสียภาษี	0105495000977	เลขที่ใบกำกับ	PC300317-001
ที่อยู่	146 ถนนสาทรเหนือ แขวงสีลม เขตบางรัก กรุงเทพมหานคร			วันที่ใบกำกับ	30/03/2017
				เลขที่ใบส่งของ	PC300317-001
				วันที่ใบส่งของ	05/04/2017
โทร	02-648-8000	โทรสาร	02-267-5890-3		

รหัสสินค้า	รายการ	จำนวน	หน่วย	ราคา/หน่วย	ส่วนลด	จำนวนเงิน
IC010317-016	เครื่องเขียนกระดาษ คราฟท์ 11D-2066 คละ	5.00	อัน	736.00		3,680.00
IC020317-001	สวิตช์บอร์ด แม็กซ์ T3-10MB	10.00	กล่อง	29.00		290.00
IC020317-002	เทปใส หลุยส์ 3/4"x36y แกน 3" (ห่อ	10.00	แพ็ค	25.00		250.00

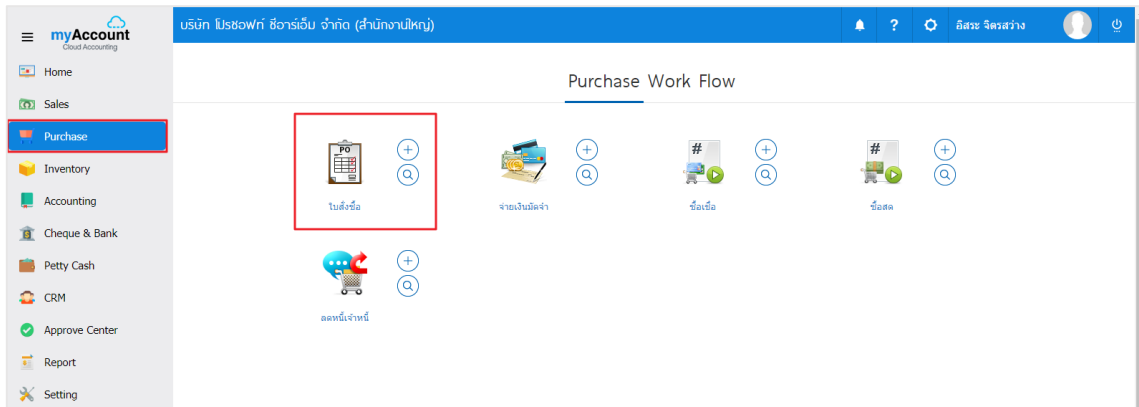
16. หลังจากผู้ใช้ตรวจสอบข้อมูลครบถ้วนแล้ว ให้กดปุ่ม “Save” ทางด้านขวาบนของหน้าจอโปรแกรม เพื่อเป็นการบันทึกข้อมูลเอกสารซื้อสด โดยการบันทึกข้อมูลสามารถแบ่งการบันทึกออกเป็น 4 รูปแบบ ดังนี้

- Save คือการบันทึกเอกสารซื้อสดปกติ
- Save Draft คือการบันทึกแบบร่างเอกสาร
- Save & New คือการบันทึกพร้อมเปิดหน้าบันทึกข้อมูลเอกสารซื้อสดใหม่
- Save & Close คือการบันทึกพร้อมย้อนกลับไปหน้ารายการซื้อสด



การเปิดเอกสารซื้อสด โดยอ้างอิงใบสั่งซื้อ

1. ผู้ใช้สามารถเปิดเอกสารซื้อสด โดยอ้างอิงใบสั่งซื้อ
 - โดยกดเมนู “Purchase”
 - > “ใบสั่งซื้อ” ดังรูป



- เลือกใบสั่งซื้อที่มีสถานะ “Open” หรือ “Partial” เท่านั้น ดังรูป
- กดปุ่ม “Action”
- เลือกคำสั่ง “Create Cash Purchase”
- กด OK ยืนยันการเปิดเอกสารซื้อสด

< Purchase Order

★ New +

All Order [Search] [Filter]

	วันที่เอกสาร	เลขที่เอกสาร	รหัสผู้ขาย	ชื่อผู้ขาย	จำนวนเงินทั้งสิ้น	สถานะ	
<input type="checkbox"/>	29/03/2560	PO290317-001	VD170317-001	นามมี จำกัด	2,340.09	Approve	Approve
<input type="checkbox"/>	29/03/2560	PO290317-002	VD170317-001	นามมี จำกัด	1,080.70	Wait Approve	Wait Approve
<input type="checkbox"/>	29/03/2560	PO290317-003	VD010317-005	นิวัฒน์แสงไทย 2003 จำกัด	102.72	Wait Approve	Wait Approve

- Create Credit Purchase
- Create Cash Purchase
- Copy
- Change Status

Create Cash Purchase Confirmation

ยืนยันการสร้างซื้อสด

คุณต้องการสร้างซื้อสดใช่หรือไม่

OK Cancel

2. เมื่อผู้ใช้นั้นการเปิดเอกสารซื้อสดเรียบร้อยแล้ว

- ระบบจะแสดงหน้าจอแบบฟอร์มการสร้างเอกสารซื้อสด
- แสดงข้อมูลเจ้าหน้าที่ที่ถูกต้องมาจากรายชื่อ โดยอัตโนมัติ
- ผู้ใช้ควรกรอกข้อมูลในฟอร์มที่มีเครื่องหมาย “*” ให้ครบถ้วน ดังรูป

< PO290317-001

Info | History | Status : Approve

Action

Close

Basic Data

Detail

Note & Attachment

* รหัสผู้ขาย

VD170317-001

บริษัท นานมี จำกัด

* เลขที่เอกสาร

PO290317-001

* วันที่เอกสาร

29/03/2560

ผู้ติดต่อ

คุณทองเกษม สุทธิพงษ์ดี

ต้องการภายใน...

10

วันที่สิ้นสุด

08/04/2560

ใบเสนอราคา...

เครดิต (วัน)

10

กำหนดส่งของ

08/04/2560

รายการสินค้า

รหัสสินค้า	ชื่อสินค้า	หน่วยนับ	คลัง	ที่เก็บ	จำนวน	ราคา/หน่วย	ส่วนลด	จำนวนเงิน
IC010317-014	หลอดเลเซอร์กระดาษ เอลเฟน เบอร์ 1 ชนิดกลม	UNT-11	IVT-001	LCT-001	100.00	5.00		500.00
IC020317-001	หลอดยิงบอร์ด แม็กซ์ T3-10MB	UNT-11	IVT-001	LCT-001	50.00	29.00	10%	1,450.00
IC020317-002	เทปใส หลุยส์ 3/4"x36y แกน 3" (ท่อพลาสติก)	UNT-09	IVT-001	LCT-001	25.00	25.00		625.00
รวมเงิน								2,430.00
ส่วนลดการค้า								10%
เงินก่อนหักภาษี								2,187.00
ฐานภาษี								2,187.00
ภาษี								PO-EX7
จำนวนเงินทั้งสิ้น								2,340.09